# 山隆通運股份有限公司及子公司

合併財務報告暨會計師核閱報告

民國一〇九年及一〇八年第二季

.

公司地址:新北市板橋區民生路一段1-2號1樓 電話:(02)2959-9611 目 錄

	頁 次
一、封 面	1
二、目 錄	2
三、會計師核閱報告書	3
四、合併資產負債表	4
五、合併綜合損益表	5
六、合併權益變動表	6
七、合併現金流量表	7
八、合併財務報告附註	
(一)公司沿革	8
(二)通過財務報告之日期及程序	8
(三)新發布及修訂準則及解釋之適用	8~9
(四)重大會計政策之彙總說明	9~10
(五)重大會計判斷、估計及假設不確定性之主要來源	11
(六)重要會計項目之說明	11~35
(七)關係人交易	35~38
(八)質押之資產	38
(九)重大或有負債及未認列之合約承諾	38
(十)重大之災害損失	38
(十一)重大之期後事項	38
(十二)其 他	39
(十三)附註揭露事項	
1.重大交易事項相關資訊	39~41
2.轉投資事業相關資訊	41
3.大陸投資資訊	41~42
4.主要股東資訊	42
(十四)部門資訊	43



安侯建業解合會計師事務行 **KPMG** 

台北市110615信義路5段7號68樓(台北101大樓) 68F., TAIPEI 101 TOWER, No. 7, Sec. 5, Xinyi Road, Taipei City 11049, Taiwan (R.O.C.)

Telephone 電話 + 886 (2) 8101 6666 Fax 傳真 + 886 (2) 8101 6667 Internet 網址 kpmg.com/tw

### 會計師核閱報告

山隆通運股份有限公司董事會 公鑒:

前言

山隆通運股份有限公司及其子公司民國一〇九年及一〇八年六月三十日之合併資產負債 表,與民國一〇九年及一〇八年四月一日至六月三十日及一〇九年及一〇八年一月一日至六月 三十日之合併綜合損益表,暨民國一〇九年及一〇八年一月一日至六月三十日之合併權益變動 表及合併現金流量表,以及合併財務報告附註(包括重大會計政策彙總),業經本會計師核閱竣 事。依證券發行人財務報告編製準則及金融監督管理委員會認可並發布生效之國際會計準則第 三十四號「期中財務報導」編製允當表達之合併財務報告係管理階層之責任,本會計師之責任 係依據核閱結果對合併財務報告作成結論。

範圍

除保留結論之基礎段所述者外,本會計師係依照審計準則公報第六十五號「財務報表之核 閱」執行核閱工作。核閱合併財務報告時所執行之程序包括查詢(主要向負責財務與會計事務之 人員查詢)、分析性程序及其他核閱程序。核閱工作之範圍明顯小於查核工作之範圍,因此本會 計師可能無法察覺所有可藉由查核工作辨認之重大事項,故無法表示查核意見。

### 保留結論之基礎

如合併財務報告附註四(二)所述,列入上開合併財務報告之部份非重要子公司,係依該等 子公司同期間未經會計師核閱之財務報告為依據,民國一〇九年及一〇八年六月三十日之資產 總額分別為502,069千元及463,346千元,分別占合併資產總額之5.68%及5.21%;負債總額分別 為127,182千元及132,780千元,分別占合併負債總額之2.80%及2.76%;民國一〇九年及一〇八 年四月一日至六月三十日及一〇九年及一〇八年一月一日至六月三十日之綜合損益分別為 33,430千元、6,827千元、53,189千元及25,370千元,分別占合併綜合損益之15.17%、14.92%、 15.31%及11.99%。

~3~

KPMG

保留結論

依本會計師核閱結果,除保留結論之基礎段所述該等子公司財務報告倘經會計師核閱,對 合併財務報告可能有所調整之影響外,並未發現上開合併財務報告在所有重大方面有未依照證 券發行人財務報告編製準則及金融監督管理委員會認可並發布生效之國際會計準則第三十四號 「期中財務報導」編製,致無法允當表達山隆通運股份有限公司及其子公司民國一〇九年及一 〇八年六月三十日之合併財務狀況,與民國一〇九年及一〇八年四月一日至六月三十日及一〇 九年及一〇八年一月一日至六月三十日之合併財務績效,暨民國一〇九年及一〇八年一月一日 至六月三十日之合併現金流量之情事。

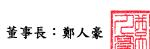
安侯建業聯合會計師事務所



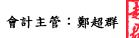
證券主管機關 台財證六字第0930104860號 核准簽證文號 金管證六字第0940129108號 民 國 一〇九 年 八 月 十一 日



			109.6.30		108.12.31		108.6.3	n			109.6.30		108.12.31		100 ( 20	
	資 產	金		%	金額	%	金額	%		負債及權益		%			108.6.30	
	流動資產:			<u></u>	<u></u>		<u>JE 104</u>	_/0_		流動負債:	_金額_		金 額	%	金額	<u>%</u>
1100	現金及約當現金(附註六(一))	\$	662,713	7	490,459	5	824,995	9	2100	短期借款(附註六(十))	\$ -		10.000		15 000	
1110	透過損益按公允價值衡量之金融	•	,,			2	021,775		2100	應付票據及帳款(附註七)	1,187,783	- 13	10,000	-	15,000	-
	資產一流動(附註六(二))		332,975	4	670,616	8	202,272	2	2100	其他應付款(附註七)	326,695	4	1,541,549	5	1,787,633	20
1170	應收票據及帳款淨額(附註六(四))		536,829	6	576,799	6	645,128		2200	應付股利	247,107	4	406,948	-	313,649	4
1180	應收票據及帳款一關係人淨額			5	0,00,000	Ū	040,120	,	2210	本期所得稅負債	,	-	-	-	219,651	3
	(附註六(四)及七)		295,045	3	341,591	4	309,505	3	2230	和賃負債-流動(附註六(十三)及	45,824	-	7,904	-	41,164	-
1476	其他金融資產-流動(附註六(五)及		_,,,,,,,,	0	511,571		507,505	5	2280	七月月月 加勒(南部八(十二)及	225.024	2	200 400	2	2010 4102	•
	+)		73,790	1	56,379	1	87,747	1	2130	合約負債-流動(附註六(十八))	225,924	3	209,406	3	206,462	2
1300	存 貨(附註六(六))		138,561	2	192,232	2	224,605		2130	負債準備	12,671	-	13,122	-	12,932	-
1461	待出售非流動資產(附註六(七))		-	_	-	-	54,656		2230	其他流動負債	13,189	-	13,095	-	-	-
1470	其他流動資產		57,208	1	80,591	1	92,735		2300	一年內到期長期負債	10,746	-	10,407	-	16,125	-
			2,097,121	24	2,408,667	27	2,441,643		2320	(附註六(十一))	70.075					_
	非流動資產:		2,077,121		2,400,007			_21		(所在六(十一))			185,870	2	150,481	
1517	透過其他綜合損益按公允價值衡量之									北大社会体。	2,148,314	_24	2,398,301	_27	2,763,097	<u>31</u>
	金融資產一非流動(附註六(三))		1,658,512	19	1,496,122	17	1,590,818	18	2540	非流動負債:						
1600	不動產、廠房及設備(附註六(八)、		1,050,512	12	1,470,122	• • •	1,390,010	10	2540	長期借款(附註六(十一))	1,074,125	12	1,029,130	12	680,144	8
1000	七及八)		3,531,850	40	3,498,819	39	3,295,309	37	2570	遞延所得稅負債	112,335	1	98,347	1	95,569	1
1755	使用權資產(附註六(九)及七)		1,307,555	15	1,286,411	15	1,304,547		2580	租賃負債一非流動(附註六(十三)						
1840	遞延所得稅資產		38,513	15	39,379	-		15	2640	及七)	1,096,756	13	1,087,958	12	1,102,327	12
1990	其他非流動資產(附註八)		204,741	-	208.338	-	54,587	1	2640	淨確定福利負債一非流動	87,200	1	104,157	1	151,237	2
())0	八10年前は第 東注(前に)の		6,741,171	$-\frac{2}{76}$	6,529,069	- 2	200,258		2645	存入保證金	17,827		18,336		18,616	
			0,741,171	_/0	0,529,009		6,445,519	<u>    73  </u>		* + + + - 1	2,388,243	_27	2,337,928	26	2,047,893	
										負債總計	4,536,557	_51	<u>4,736,229</u>	<u>53</u>	4,810,990	<u>    54</u>
										權 益:						
										歸屬母公司業主之權益:						
										(附註六(十六))						
									3100	股本	1,372,818	15	1,372,818	15	1,372,818	15
									3200	資本公積	577,945	7	577,945	6	575,779	6
									3300	保留盈餘	1,566,648	18	1,676,640	19	1,504,463	17
									3400	其他權益	635,743	7	425,710	5	520,459	6
									3500	庫藏股票	(31,863)	<u> </u>	(31,863)	-	(31,863)	-
										歸屬母公司業主之權益合計	4,121,291	_47	4,021,250	45	3,941,656	44
									36XX	非控制權益	180,444	2	180,257	2	134,516	2
	資產總計	<b>.</b> .								權益總計	4,301,735	49	4,201,507	47	4,076,172	46
	貝性聪明	\$ <u></u>	8,838,292	<u>100</u>	8,937,736	<u>100</u>	8,887,162	<u>100</u>		負債及權益總計	\$ <u>8,838,292</u>	100	8,937,736	100	8,887,162	<u>100</u>



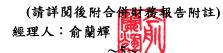






		1	09年4月至		108年4月至		109年1月至(		108年1月至	
4000	營業收入(附註六(十八)及七)	\$	<u>金 額</u> 3,480,658	<u>%</u> 100	<u>金額</u> 4,644,158	<u>%</u> 100	<u>金額</u> 7,674,015	<u>%</u> 100	<u>金額</u> 8,888,345	<u>%</u> 100
5000	營業成本(附註六(六)、七及十二)	ψ	3,066,410	88	4,044,138	<u>_92</u>	<u>6,856,668</u>	<u>89</u>	8,888,343 <u>8,129,846</u>	
5900	营業毛利	_	414,248	12	382,768	<u> </u>	<u> </u>	<u> </u>	758,499	<u>91</u> 9
2900	營業費用(附註七及十二):	_		_12		0	017,347			
6100	推銷費用		132,932	4	126,752	3	265,860	4	253,513	3
6200	管理費用		189,798	5	120,732	3	385,762	5	<u>375,341</u>	4
0200			322,730	9	306,998	<u> </u>	651,622	<u> </u>	<u></u>	7
6900	营業淨利	_	91,518	3	75,770	2	165,725	2	129,645	2
	营業外收入及支出:	_							129,045	
7010	其他收入		15,972	_	14,191	_	30,173	-	29,273	_
7020	其他利益及損失		(644)	-	4,166	-	2,483	-	6,234	_
7050	財務成本(附註六(十二)、六(十三)及七)		(7,958)	_	(7,436)	-	(16,864)	-	(15,047)	_
7100	利息收入		1,256	-	3,392	-	2,463	-	5,715	-
7210	處分不動產、廠房及設備利益		46	-	3,448	-	1,388	-	10,025	_
7590	什項支出		(2,901)	-	(5,268)	-	(5,141)	-	(8,559)	-
			5,771	-	12,493		14,502	_	27,641	_
7900	税前淨利		97,289	3	88,263	2	180,227	2	157,286	2
7950	減:所得稅費用(附註六(十五))		20,738	1	20,516	1	38,384	_	35,572	1
8200	本期淨利	_	76,551	2	67,747	1	141,843	2	121,714	1
8300	其他綜合損益:	_								
8310	不重分類至損益之項目									
8316	透過其他綜合損益按公允價值衡量之權益									
	工具投資未實現評價損益		158,999	4	(20,872)	-	229,270	3	92,910	1
8349	與不重分類之項目相關之所得稅(附註六									
	(十五))	_	9,714		(1,745)		<u>    13,988</u>		6,034	
		_	149,285	4	(19,127)		215,282	3	86,876	1
8360	後續可能重分類至損益之項目									
8361	國外營運機構財務報表換算之兌換差額		(6,176)	-	(3,249)	-	(11,102)	-	3,421	-
8399	與可能重分類之項目相關之所得稅(附註									
	六(十五))		(730)		(393)		(1,312)	_	399	
		_	(5,446)		(2,856)		(9,790)		3,022	
8300	本期其他綜合損益		143,839	4	(21,983)		205,492	3	89,898	1
8500	本期綜合損益總額	\$_	220,390	6	45,764	1	<u>347,335</u>	5	211,612	2
	本期淨利歸屬於:									
8610	母公司業主	\$	73,624	2	66,065	1	137,115	2	118,449	1
8620	非控制權益	_	2,927		1,682		4,728	<u> </u>	3,265	
		\$ <u>_</u>	76,551	2	<u> </u>	1	141,843	2	121,714	
0.54.0	综合損益總額歸屬於:									
8710	母公司業主	\$	219,985	6	45,365	1	347,148	5	206,920	2
8720	非控制權益		405		<u> </u>		187		4,692	
	た m み み / こ \ / m ユ 、 / 1 、 \ \	\$_	220,390	6	45,764	$\underline{1}$	<u> </u>	5	211,612	2
0750	毎股盈餘(元)(附註六(十七))	<b>^</b>		o = 1		~				
9750	基本每股盈餘(元)	<u></u>		0.54		0.49		1.01		0.87
9850	稀釋每股盈餘(元)	\$_		0.54	=	<u>0.49</u>		1.01		0.87

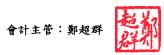




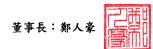




	歸屬於母公司紫主之權益											
							其他權益項目					
						國外營運機	透過其他綜合					
				保留盈餘		構財務報表	损益按公允价值			歸屬於母		
			法定盈	未分配		换算之兑换	衡量之金融資產			公司業主	非控制	
	股_本	<u>資本公積</u>	餘公積	餘	<u>合 計</u>	差額	<u>_未寶現(損)益</u>	<u>合 計</u>	庫藏股票	權益總計		權益總額
民國一〇八年一月一日餘額	\$ <u>1,371,389</u>	573,902	392,271	<u>1,213,394</u>	1,605,665	(17,223)	449,211	431,988	<u>(31,863</u> )	3,951,081	129,824	4,080,905
盈餘指撥及分配:												
提列法定盈餘公積	-	-	23,646	(23,646)	-	-	-	-	-	-	-	-
普通股現金股利	<u> </u>	<u> </u>		(219,651)	(219,651)	<u> </u>	<u> </u>			(219,651)		<u>(219,651)</u>
			23,646	(243,297)	(219,651)	<u> </u>	<u> </u>			(219,651)		<u>(219,651</u> )
本期淨利	-	-	-	118,449	118,449	-	-	-	-	118,449	3,265	121,714
本期其他綜合損益						1,595	86,876	88,471		<u>88,471</u>	1,427	89,898
本期綜合損益總額				118,449	118,449	1,595	86,876	88,471		206,920	4,692	211,612
可轉換公司債轉換	1,429	1,145	-	-	-	-	-	-	-	2,574	-	2,574
其 他		732								732		732
民國一〇八年六月三十日餘額	\$ <u>1,372,818</u>	<u>575,779</u>	<u>415,917</u>	1,088,546	1,504,463	(15,628)	536,087	520,459	(31,863)	3,941,656	134,516	4,076,172
	\$ 1,372,818	577 045	415 017	1 260 722	1 (7( (40	(24,781)	450,491	125 710	(21.9(2))	4 001 050	100.057	4 201 507
民國一〇九年一月一日餘額 盈餘指撥及分配:	\$ <u>1,372,010</u>	<u> </u>	415,917	1,260,723	1,676,640	(24,701)	430,491	425,710	(31,003)	4,021,250	180,257	4,201,507
监际相强及分配, 提列法定盈餘公積		-	29,096	(29,096)								
按列 法 火 盆 铄 公 預 普 通 股 現 金 股 利	-	-	29,090	(29,090)	(247,107)	-	-	-	-	(247,107)	-	_(247,107)
首通规坑金规剂			29,096	(276,203)	(247,107) (247,107)			<u> </u>		(247,107) (247,107)		(247,107) (247,107)
本期淨利			29,090	137,115	137,115					137,115	4,728	141,843
本期其他綜合損益	-	_	_	-	-	(5,249)	215,282	210,033	-	210,033	(4,541)	205,492
本期綜合損益總額				137,115	137,115	(5,249)		210,033		347,148	187	347,335
~~>>>>>>>>>>>>>>>>>>>>>>>>>>>>>>>>>>>	\$ 1,372,818	577,945	445,013	1,121,635	1,566,648	(30,030)	665,773	635,743	(31,863)	4,121,291	180,444	4,301,735









*****	_109年1月至6月	108年1月至6月
營業活動之現金流量: 本期稅前淨利	ф <u>199</u> .207	167.006
今期税用 伊利     調整項目:	\$180,227	157,286
收益費損項目		
<b>火</b> 血員很快日 折舊及攤銷費用	244.160	220.296
初 番及 <del>御</del> 朔 員 <b>元</b> 預 期 信 用 滅 損 損 失 ( 迴 轉 利 益 )	244,150	230,386
	-	(10)
透過損益按公允價值衡量金融資產及負債之淨利益 利息費用	(4,796)	,
利息收入	16,864	15,047
利 忘 收 八 處 分 不 動 產 、 廠 房 及 設 備 利 益	(2,463)	,
处分个勤庄、敞方及设备利益	(1,388)	/
與營業活動相關之資產/負債變動數:	252,367	227,178
	240.425	00.000
強制透過損益按公允價值衡量之金融資產(增加)減少 應此要據及標款(紛去)計小	342,437	89,383
應收票據及帳款(增加)減少	86,516	10,641
存貨(增加)減少	53,671	(113,561)
其他金融資產一流動(增加)減少	(14,698)	
其他流動資產(增加)減少	23,383	2,010
應付票據及帳款增加(減少)	(353,766)	60,755
負債準備增加(減少)	94	-
其他應付款及其他流動負債增加(減少)	(79,283)	
淨確定福利負債增加(減少)	(16,957)	
合約負債增加(減少)	(451)	
	40,946	(78,153)
調整項目合計	293,313	149,025
營運產生之現金流入(出)	473,540	306,311
支付之利息	(16,864)	(15,036)
收取之利息	2,463	5,715
支付之所得税	(999)	(59,742)
營業活動之淨現金流入(出)	458,140	237,248
投資活動之現金流量:		
透過其他綜合損益按公允價值衡量之金融資產減資退回股款	66,880	-
取得不動產、廠房及設備	(158,498)	(179,426)
處分不動產、廠房及設備	6,078	27,934
存出保證金(增加)減少	(2,891)	(684)
投資活動之淨現金流入(出)	(88,431)	(152,176)
<b>籌資活動之現金流量:</b>		
短期借款增加(减少)	(10,000)	(85,000)
舉借長期借款	-	150,000
償還長期借款	(62,500)	(61,875)
存入保證金増加(減少)	(509)	
租賃負債本金償還	(113,605)	
籌資活動之淨現金流入(出)	(186,614)	(98,009)
匯率變動對現金及約當現金之影響	(10,841)	2,655
本期現金及約當現金增加(減少)數	172,254	(10,282)
期初現金及約當現金餘額	490,459	835,277
期末現金及約當現金餘額	\$662,713	824,995







僅經核閱,未依一般公認審計準則查核

山隆通運股份有限公司及子公司

### 合併財務報告附註

民國一〇九年及一〇八年第二季

#### (除另有註明者外,所有金額均以新台幣千元為單位)

一、公司沿革

山隆通運股份有限公司(以下稱「本公司」)於民國六十五年四月六日奉經濟部核准設 立,註冊地址為新北市板橋區民生路一段1-2號1樓。本公司合併財務報告之組成包括本公 司及本公司之子公司(以下併稱「合併公司」)。合併公司主要營業項目為汽車貨運、汽車 貨櫃運輸、汽車修理、加油站及進出口貨物報關等相關業務之經營,另亦有投資公司從事 投資性質之業務,請詳附註四(二)之說明。

### 二、通過財務報告之日期及程序

本合併財務報告已於民國一〇九年八月十一日經董事會通過發布。

### 三、新發布及修訂準則及解釋之適用

(一)已採用金融監督管理委員會認可之新發布及修訂後準則及解釋之影響
 合併公司自民國一〇九年起全面採用經金融監督管理委員會(以下簡稱金管會)
 認可並於民國一〇九年生效之國際財務報導準則編製合併財務報告。相關新發布、修正及修訂之準則及解釋彙列如下:

國際會計準則

理事會發布

新發布/修正/修訂準則及解釋	之生效日
國際財務報導準則第3號之修正「業務之定義」	2020年1月1日
國際財務報導準則第9號、國際會計準則第39號及國際財務報導 準則第7號之修正「利率指標變革」	2020年1月1日
國際會計準則第1號及國際會計準則第8號之修正「重大之定義」	2020年1月1日
國際財務報導準則第16號之修正「新型冠狀病毒肺炎相關租金 減讓」	2020年6月1日
除下列項目外,適用上述新認可之國際財務報導準則將不致對台	合併財務報告造成
重大變動。造成重大變動者之性質及影響說明如下:	

國際財務報導準則第十六號之修正「新型冠狀病毒肺炎相關租金減讓」

此修正提供一項實務權宜作法,對符合特定條件之租金減讓,承租人得選擇不 評估其是否係租賃修改,而係將租賃給付之變動數認列於損益。該修正於民國一〇 九年七月經金管會認可,並得提前自民國一〇九年一月一日適用。會計政策詳附註 四(三)。

合併公司選擇提前於民國一〇九年一月一日開始,針對所有符合條件之租金減 讓適用該實務權宜作法,此項會計變動對初次適用日並無影響,於民國一〇九年四 月一日至六月三十日及一月一日至六月三十日認列於損益之金額均為395千元。

(二)金管會尚未認可之新發布及修訂準則及解釋

下表彙列國際會計準則理事會(以下簡稱理事會)已發布及修訂但尚未經金管會 認可之準則及解釋:

新發布/修正/修訂準則及解釋	理事會發布 之生效日
國際財務報導準則第10號及國際會計準則第28號之修正「投資 者與其關聯企業或合資間之資產出售或投入」	尚待理事會決 定
國際財務報導準則第17號「保險合約」	2023年1月1日
國際會計準則第1號之修正「將負債分類為流動或非流動」	2023年1月1日
國際會計準則第16號之修正「不動產、廠房及設備-達到預定 使用狀態前之價款」	2022年1月1日
國際會計準則第37號之修正「虧損性合約-履行合約之成本」	2022年1月1日
國際財務報導準則2018-2020週期之年度改善	2022年1月1日
國際財務報導準則第17號之修正「保險合約」	2023年1月1日

上表所列金管會尚未認可之新發布及修訂準則及解釋對合併公司均不攸關。

四、重大會計政策之彙總說明

(一)遵循聲明

本合併財務報告係依照證券發行人財務報告編製準則(以下簡稱「編製準則」)及 金管會認可並發布生效之國際會計準則第三十四號「期中財務報導」編製。本合併財 務報告未包括依照金管會認可並發布生效之國際財務報導準則、國際會計準則、解釋 及解釋公告(以下簡稱「金管會認可之國際財務報導準則」)所編製之整份年度合併財 務報告應揭露之全部必要資訊。

除下列所述外,本合併財務報告所採用之重大會計政策與民國一〇八年度合併財 務報告相同,相關資訊請參閱民國一〇八年度合併財務報告附註四。

(二)合併基礎

列入合併財務報告之子公司包含:

投資公		業務	所	持股權百分	比	
司名稱	子公司名稱		109.6.30	108.12.31	108.6.30	說明
本公司	山隆投資股份有限公司(山隆投 資)	一般投資業	100 %	100 %	100 %	
本公司	山隆船務報關股份有限公司 (山隆船務報關)	受託辦理進出口貨物 報關業務	100 %	100 %	100 %	註1
本公司	山隆生物科技股份有限公司(山 隆生技)	加油站環境安全檢測	- %	- %	- %	註2
本公司	Shan-Loong International holdings Co., Ltd. (Shan-Loong International)	一般投資業	100 %	100 %	100 %	

投資公		業務	所	<u> 持股權百分</u>	比	
司名稱	子公司名稱		109.6.30	108.12.31	108.6.30	說明
0	Long Yun Investment Holding Co, Ltd. (Long Yun)	一般投資業	100 %	100 %	100 %	
//	Loong De Investment Co., Ltd. (Loong De)	一般投資業	100 %	100 %	100 %	
Long Yun	上海山通儲運有限公司(上海山 通)	陸地運輸及倉儲業	60 %	60 %	60 %	
上海山通	安徽山通油品有限公司(安徽山 通)	油品及汽修零件銷售	- %	- %	100 %	註3
Loong De	Shan-Loong Logistics Co., Ltd.	倉儲運輸及代辦業	51 %	51 %	51 %	註1
	要子公司,其財務報告未經會計	師核閱。				

註2:於民國一〇八年五月清算完成。

註3:於民國一○八年七月處分。

### (三)租 賃

合併公司針對所有符合下列所有條件之租金減讓,選擇採用實務權宜作法,不評 估其是否係租賃修改:

1.作為新型冠狀病毒肺炎大流行之直接結果而發生之租金減讓;

2.租賃給付之變動導致租賃之修正後對價與該變動前租賃之對價幾乎相同或較小;

3.租賃給付之任何減少僅影響原於民國一一〇年六月三十日以前到期之給付;且

4.該租賃之其他條款及條件並無實質變動。

於實務權宜作法下,租金減讓導致租賃給付變動時,係於啟動租金減讓之事件或 情況發生時將變動數認列於損益。

(四)政府補助

合併公司係於可合理確信將遵循政府補助所附加之條件,且將可收到該項補助時,作為資產成本之減項,並透過減少之折舊費用,於折舊性資產耐用年限內將補助 認列於損益。

(五)所得稅

合併公司係依國際會計準則公報第三十四號「期中財務報導」第B12段規定衡量 及揭露期中期間之所得稅費用。

所得稅費用係以期中報導期間之稅前淨利乘以管理階層對於全年度預計有效稅率 之最佳估計衡量,並全數認列為當期所得稅費用。

所得稅費用直接認列於權益項目或其他綜合損益項目者,係就相關資產及負債於 財務報導目的之帳面金額與其課稅基礎之暫時性差異,以預期實現或清償時之適用稅 率予以衡量。

(六)員工福利

期中期間之確定福利計畫退休金係採用前一年度報導日依精算決定退休金成本 率,以年初至當期期末為基礎計算,並針對該報導日後之重大市場波動,及重大縮 減、清償或其他重大一次性事項加以調整。

### 五、重大會計判斷、估計及假設不確定性之主要來源

管理階層依編製準則及金管會認可之國際會計準則第三十四號「期中財務報導」編製 本合併財務報告時,必須作出判斷、估計及假設,其將對會計政策之採用及資產、負債、 收益及費用之報導金額有所影響。實際結果可能與估計存有差異。

編製合併財務報告時,管理階層於採用合併公司會計政策時所作之重大判斷以及估計 不確定性之主要來源與民國一〇八年度合併財務報告附註五一致。

#### 六、重要會計項目之說明

(一)現金及約當現金

	1	.09.6.30	108.12.31	108.6.30
庫存現金及零用金	\$	20,254	23,233	25,135
支票及活期存款		525,938	340,391	503,342
定期存款		116,521	117,390	114,054
附買回債券及票券			9,445	182,464
	\$	662,713	490,459	824,995

合併公司金融資產之匯率、利率風險及敏感度分析之揭露,請詳附註六(二十)。
(二)透過損益按公允價值衡量之金融資產

		109.6.30	108.12.31	108.6.30
強制透過損益按公允價值衡量之 金融資產:				
非衍生金融資產:				
結構式存款	\$	332,975	337,396	182,184
受益憑證一基金			333,220	20,088
	\$ <u></u>	332,975	670,616	202,272

 合併公司持有理財商品(結構性存款),非藉由收取合約現金流量達成目的之經營模 式持有,故列報為強制透過損益按公允價值衡量之金融資產。

民國一〇九年六月三十日及民國一〇八年十二月三十一日合併公司投資中國農業銀行理財商品分別為332,975千元及337,396千元,民國一〇八年六月三十日合併 公司投資中國農業銀行及中國建設銀行理財商品為182,184千元。

2.合併公司市場風險資訊請詳附註六(二十)。

3.上述金融資產均未有提供作質押擔保之情形。

(三)透過其他綜合損益按公允價值衡量之金融資產

	109.6.30	108.12.31	108.6.30
透過其他綜合損益按公允價值衡 量之權益工具:			
國內上市(櫃)股票	\$ 1,359,551	1,126,151	1,178,666
國內非上市(櫃)股票	140,514	140,514	154,277
國外非上市(櫃)股票	 158,447	229,457	257,875
	\$ 1,658,512	1,496,122	1,590,818

- 合併公司持有該等權益工具投資為長期策略性投資且非為交易目的所持有,已指定 為透過其他綜合損益按公允價值衡量之金融資產。
- 2.合併公司持有透過其他綜合損益按公允價值衡量之權益工具投資Chung Loong Paper Holdings Limited.於民國一○九年四月二十日經股東會決議辦理現金減資40%,合併 公司依投資比例收回股款66,880千元(美金2,232千元),款項已於民國一○九年四月 全數收取。合併公司評估此交易係屬投資成本之收回,予以沖銷該投資之帳面金 額。
- 3.合併公司民國一〇九年及一〇八年一月一日至六月三十日未處分策略性投資,於該 期間累積利益及損失未在權益內作任何移轉。
- 4.合併公司市場風險資訊請詳附註六(二十)。
- 5.上述之金融資產均未有提供作質押擔保之情形。
- (四)應收票據及應收帳款(含關係人)

1	09.6.30	108.12.31	108.6.30
\$	39,447	53,192	76,679
<u></u>	795,737	868,508	881,063
	835,184	921,700	957,742
	(3,310)	(3,310)	(3,109)
<b>\$</b>	831,874	918,390	954,633
\$	536,829	576,799	645,128
\$	295,045	341,591	309,505
	-	<u>795,737</u> 835,184 (3,310) \$ <u>831,874</u> \$ <u>536,829</u>	\$ 39,447       53,192         795,737       868,508         835,184       921,700         (3,310)       (3,310)         \$ 831,874       918,390         \$ 536,829       576,799

合併公司針對所有應收票據及應收帳款採用簡化作法估計預期信用損失,亦即使 用存續期間預期信用損失衡量,為此衡量目的,該等應收票據及應收帳款係按代表客 戶依據合約條款支付所有到期金額能力之共同信用風險特性予以分組,並已納入歷史 信用損失經驗及未來經濟狀況之合理預測等前瞻性之資訊。合併公司民國一〇九年六 月三十日、一〇八年十二月三十一日及六月三十日應收票據及應收帳款之預期信用損 失分析如下:

	109.6.30								
		帳面台	金額	加權平均預調	加權平均預期信用損失率				
	應	收票據	應收帳款	應收票據	應收帳款	預期信用損失			
帳齡0~60天	\$	25,241	763,946	-%	-%	1,969			
帳齡61~90天		12,368	19,533	1%	1%	125			
帳齡91~120天		1,838	3,379	5%	60%	92			
帳齡121~150天		-	3,637	10%	60%	-			
帳齡151~180天		-	3,145	10%	80%	-			
帳齡181~365天		-	1,207	10%	90%	234			
帳齡一年以上		-	890	100%	100%	890			
	\$	39,447	795,737			3,310			

			108.12.31				
	帳面:	金額	加權平均預算	加權平均預期信用損失率			
	應收票據	應收帳款	應收票據	應收帳款	預期信用損失		
帳齡0~60天	\$ 40,264	854,656	-%	-%	1,926		
帳齡61~90天	12,310	11,941	1%	1%	170		
帳齡91~120天	610	781	5%	60%	114		
帳齡121~150天	-	24	10%	60%	24		
帳齡151~180天	-	58	10%	80%	58		
帳齡181~365天	8	310	10%	90%	280		
帳齡一年以上		738	100%	100%	738		
	\$53,192	868,508			3,310		

	108.6.30									
		帳面金	全額	加權平均預算	備抵存續期間					
		收票據	應收帳款	應收票據	應收帳款	预期信用损失				
帳齡0~60天	\$	63,358	865,416	-%	-%	1,580				
帳齡61~90天		9,762	14,200	1%	1%	101				
帳齡91~120天		3,538	403	5%	60%	416				
帳齡121~150天		-	-	10%	60%	-				
帳齡151~180天		21	-	10%	80%	2				
帳齡181~365天		-	340	10%	90%	306				
帳齡一年以上			704	100%	100%	704				
	\$	76,679	881,063			3,109				

合併公司應收票據及應收帳款之備抵損失變動表如下:

	109年		108年	
	1月	1月至6月		
期初餘額	\$	3,310	3,253	
本年度因無法收回而沖銷之金額		-	(134)	
減損損失迴轉			(10)	
期末餘額	\$	3,310	3,109	

民國一〇九年六月三十日、一〇八年十二月三十一日及六月三十日,合併公司之 應收票據及帳款均未有提供作質押擔保之情形。

(五)其他應收款

	1	09.6.30	108.12.31	108.6.30
其他應收款	\$	86,890	69,479	87,747
減:備抵損失		(13,100)	(13,100)	
	\$	73,790	56,379	87,747

其信用風險資訊請詳附註六(二十)。

(六)存 貨

	1	09.6.30	108.12.31	108.6.30
超级柴油	\$	42,546	61,149	82,345
九二無鉛汽油		28,499	38,957	46,294
九五無鉛汽油		41,834	57,218	68,050
九八無鉛汽油		15,706	17,076	19,262
副產品及其他		9,976	17,832	8,654
	\$	138,561	192,232	224,605

民國一〇九年及一〇八年四月一日至六月三十日及一〇九年及一〇八年一月一日 至六月三十日因存貨而認列銷貨成本及費用分別為1,965,972千元、3,145,876千元、 4,590,821千元及5,956,856千元。

民國一〇九年及一〇八年四月一日至六月三十日及一〇九年及一〇八年一月一日 至六月三十日認列為存貨盤盈淨額產生之存貨相關利益分別為5,989千元、9,342千 元、15,266千元及19,389千元,帳列營業成本項下。

民國一〇九年四月一日至六月三十日因出售庫存,存貨淨變現價值低於成本之因 素已消失,致迴轉備抵損失而認列營業成本減少之金額為8,900千元。民國一〇八年四 月一日至六月三十日及民國一〇九年及一〇八年一月一日至六月三十日因存貨沖減至 淨變現價值認列存貨跌價損失均為0千元。

民國一〇九年六月三十日、一〇八年十二月三十一日及六月三十日,合併公司之 存貨均未有提供作質押擔保之情形。

(七)喪失對子公司之控制

合併公司於民國一〇八年六月二十八日與非關係人簽訂股權買賣合約,出售子公司安徽山通100%股權(不含股權交接前之債權、債務、存貨及現金及銀行存款),出售 價款為人民幣53,200千元,處分利益為人民幣41,111千元(歸屬於合併公司之稅後利益 約為人民幣18,500千元)。該待出售群組之資產及負債分別為54,656千元及0千元,其 中待出售非流動資產係使用權資產—土地使用權39,588千元及不動產、廠房及設備 15,068千元,民國一〇八年六月三十日列報於待出售非流動資產項下。

合併公司於民國一〇八年七月完成處分安徽山通100%股權並喪失對其之控制,相 關資訊請參閱民國一〇八年度合併財務報告附註六(七)。

(八)不動產、廠房及設備

合併公司不動產、廠房及設備之變動明細如下:

成 本:	_土 地_	房屋及建築	加油設備	運輸設備_	雜項設備	未完工程及 待驗設備	_總計_
民國109年1月1日餘額	\$ 1,853,346	732,247	135,032	1,960,968	457,743	-	5,139,336
增 添	20,145	5,778	6,121	89,659	43,283	-	164,986
處 分	-	-	(140)	(32,876)	(3,488)	-	(36,504)
轉入(出)	-	-	-	(631)	-	-	(631)
匯率變動之影響				(419)	(1)		(420)
民國109年6月30日餘額	\$ <u>1,873,491</u>	738,025	141,013	2,016,701	497,537		5,266,767
民國108年1月1日餘額	\$ 1,740,851	585,748	125,757	1,909,132	445,718	-	4,807,206
增 添	-	21,755	2,906	143,285	10,918	26,418	205,282
處 分	-	(5,270)	-	(97,652)	(1,481)	-	(104,403)
轉入(出)	-	(14,212)	(4,404)	-	(320)	-	(18,936)
匯率變動之影響	-	261	48	377	15		701
民國108年6月30日餘額	\$ <u>1,740,851</u>	588,282	124,307	1,955,142	454,850	26,418	4,889,850
折舊:							
民國109年1月1日餘額	\$-	323,810	83,802	970,514	262,391	-	1,640,517
本年度折舊	-	14,401	7,228	79,409	25,335	-	126,373
處 分	-	-	(140)	(28,922)	(2,752)	-	(31,814)
匯率變動之影響	-			(158)	(1)	-	(159)
民國109年6月30日餘額	\$ <u> </u>	338,211	90,890	1,020,843	284,973		1,734,917
民國108年1月1日餘額	\$-	307,236	71,505	945,004	240,105	-	1,563,850
本年度折舊	-	12,054	7,092	78,458	23,074	-	120,678
處 分	-	(4,743)	-	(80,576)	(1,175)	-	(86,494)
轉入(出)	-	(2,273)	(1,410)	-	(185)	-	(3,868)
匯率變動之影響		114	12	241	8		375
民國108年6月30日餘額	\$ <u> </u>	312,388	77,199	943,127	261,827		1,594,541

未完工程及 待輪設備

	L 1.L	白日口曲镇	上 21 /#	雪林机供	动石机丛	结肠机供	總計
帳面價值:	地	房屋及建築	加油設備	運輸設備	雜項設備	待驗設備	
民國109年1月1日	\$ <u>1,853,346</u>	408,437	51,230	<u>990,454</u>	195,352		3,498,819
民國109年6月30日	\$ <u>1,873,491</u>	399,814	50,123	995,858	212,564		3,531,850
民國108年1月1日	\$ <u>1,740,851</u>	278,512	54,252	<u>964,128</u>	205,613		3,243,356
民國108年6月30日	\$ <u>1,740,851</u>	275,894	47,108	1,012,015	193,023	26,418	3,295,309

除下列所述外,合併公司不動產、廠房及設備重大之交易相關資訊請參閱民國一 ○八年度合併財務報告附註六(八)。

- 1.合併公司受限於法律規定無法以公司名義取得農地,故分別以鄭文明先生及其他自 然人名義持有麥寮及桃園土地,民國一〇九年六月三十日、一〇八年十二月三十一 日及六月三十日,上述土地帳面價值分別為926,229千元、906,084千元及891.358千 元,帳列不動產、廠房及設備。合併公司持有該土地之「他項權利證明書」或雙方 協議書確認合併公司對上述農地之權利。
- 2.民國一〇八年六月三十日合併公司將屬安徽山通之不動產及設備重分類,列報於待 出售非流動資產,帳面價值為15,068千元,請詳附註六(七)。
- 3.民國一〇九年六月三十日、一〇八年十二月三十一日及六月三十日,部份固定資產 提供作為銀行融資額度擔保之明細,請詳附註八。
- (九)使用權資產

合併公司承租土地、房屋及建築等之成本、折舊及減損損失,其變動明細如下:

6 8 7

成本:	<u>_</u> ±	二 地	房屋及 建築物	其 他	
民國109年1月1日餘額	\$	406,780	1,075,601	14,281	1,496,662
增 添		<u>6,901</u>	132,020		138,921
民國109年6月30日餘額	<b>\$</b>	413,681	1,207,621	14,281	1,635,583
民國108年1月1日餘額	\$	421,281	947,964	5,067	1,374,312
增 添		-	79,091	-	79,091
重分類		(40,160)	-	-	(40,160)
匯率變動之影響		435			435
民國108年6月30日餘額	<b>\$</b>	381,556	1,027,055	5,067	1,413,678
折  舊:					
民國109年1月1日餘額	\$	44,571	164,449	1,231	210,251
本年度折舊	_	27,983	88,467	1,327	117,777
民國109年6月30日餘額	\$	72,554	252,916	2,558	328,028

	<u>±</u>	地	房屋及 建築物	<u>_</u> 其	他	總	計
民國108年1月1日餘額	\$	-	-		-		-
本期折舊		26,354	82,201		1,153	10	9,708
重分類		(572)	-		-		(572)
匯率變動之影響		(5)			-		<u>(5</u> )
民國108年6月30日餘額	\$ <u></u>	25,777	82,201		1,153	10	9 <u>,131</u>
帳面價值:							
民國109年1月1日	\$	362,209	911,152	1	1 <u>3,050</u>	_1,28	6,411
民國109年6月30日	\$	341,127	<u>954,705</u>	1	1,723	<u>1,30</u>	7,555
民國108年6月30日	\$ <u></u>	<u>355,779</u>	944,854	•	3,914	<u>1,30</u>	4,547

民國一〇八年六月三十日合併公司將安徽山通之土地使用權重分類,列報於待出售非流動資產,帳面價值為39,588千元,請詳附註六(七)。

(十)短期借款

	109.6.30	108.12.31	108.6.30
短期借款	\$ <u> </u>	10,000	15,000
未使用額度	\$ <u>715,000</u>	1,294,000	1,684,000
利率區間	1.88%	0.968%~2.16%	0.968%~2.16%

有關合併公司利率及流動性風險之暴險資訊,請詳附註六(二十)。 (十一)長期借款

	幣別	到期年度		109.6.30	108.12.31	108.6.30
長期擔保銀行借款	台幣	民國一〇九年	\$	1,152,500	1,215,000	830,625
		至一一四年				
滅:一年內到期之借款			_	78,375	185,870	150,481
			\$_	1,074,125	1,029,130	680,144
未使用額度			<b>\$</b>	442,000	360,000	744,375
利率區間			_	).97%~1.45%	1.2%~1.45%	1.3%~1.45%

1.借款之新增及償還

民國一〇九年及一〇八年一月一日至六月三十日新增之借款金額分別為0千元 及150,000千元; 償還之金額分別為62,500千元及61,875千元。

2.民國一〇九年六月三十日之借款餘額,未來各年度應償還情形如下:

期 間	額
109.07.01~110.06.30	\$ 78,375
110.07.01~111.06.30	733,404
111.07.01~112.06.30	126,751
112.07.01~113.06.30	127,746
113.07.01~114.06.30	86,224
	\$ <u>1,152,500</u>

3.有關合併公司利率及流動性風險之暴險資訊,請詳附註六(二十)。

4.合併公司以資產設定抵質押供銀行借款之擔保情形,請詳附註八。

(十二)無擔保可轉換公司債

本公司發行無擔保轉換公司債資訊如下:

		109.6.30	108.12.31	108.6.30
發行轉換公司債總部	金額	\$ -	500,000	500,000
累積已轉換金額			(500,000)	(500,000)
期末應付公司債餘額	頁	\$		-
	109年	108年	109年	108年
	4月至6月	4月至6月	1月至6月	1月至6月
利息費用	\$			(11)

本公司於民國一〇三年十一月十日在台灣發行5,000張票面利率0%之五年期第三 次國內無擔保可轉換公司債,其有效利率為2.033%。

轉換價格於發行時訂為每股23.8元,遇有本公司普通股股份發生符合發行條款規 定之調整轉換價格事項時,轉換價格依發行條款規定公式調整之。本債券無重設條 款,經盈餘分配調整後,每股轉換價格為18.2元。

本債券發行滿一個月翌日起至到期日前四十日止,若本公司普通股於台灣證券交易所連續三十個營業日收盤價格超過轉換價格之30%(含)以上時,或本債券流通在外餘額低於原發行總額之10%(含),本公司得於其後任何時間,按債券面額以現金將本債券贖回。另債權人得分別於發行滿兩年及三年時,要求本公司贖回,其約定買回價格分別為面額之102.01%及103.03%。

(十三)租賃負債

合併公司租賃負債之帳面金額如下:

	109.6.30	108.12.31	108.6.30	
流動	\$ <u>225,924</u>	209,406	206,462	
非流動	\$ <u>1,096,756</u>	1,087,958	1,102,327	

到期分析請詳附註六(二十)。

	109年 4月至6月	108年 4月至6月	109年 1月至6月	108年 1月至6月
租賃認列於損益之				
金額如下:				
租賃負債之利息				
費用	\$ <u>4,514</u>	4,441	<u> </u>	8,881
短期租賃之費用	\$4,284	5,224	7,544	9,612
新型冠狀病毒肺炎				
相關租金減讓(認	2			
列為租金費用之				
減少)	\$ <u>(395</u> )		(395)	-
			109年	108年
. In	·		1月至6月	1月至6月
租賃認列於合併現金》	流量表之金額如下			
租賃之現金流出總額	頁		\$ <u>129,745</u>	120,196

1.土地、房屋及建築之租賃

合併公司承租數個辦公室、加油站、倉庫及土地,租賃期間通常為三至十年。2.其他租賃

合併公司短期承租之堆高機等,該等租賃為短期租賃,合併公司選擇適用豁免 認列規定而不認列其相關使用權資產及租賃負債。

(十四)員工福利

1.確定福利計畫

因前一財務年度結束日後未發生重大市場波動、及重大縮減、清償或其他重大 一次性事項,故合併公司採用民國一〇八年及一〇七年十二月三十一日精算決定之 退休金成本衡量及揭露期中期間之退休金成本。

合併公司列報為費用之明細如下:

	109年	108年	109年	108年
4	月至6月	4月至6月	1月至6月	1月至6月
營業成本及營業費用 \$	1,404	1,778	2,808	3,557

2.確定提撥計畫

合併公司確定提撥退休金辦法下之退休金費用如下:

109年	108年	109年	108年
4月至6月	4月至6月	1月至6月	1月至6月
營業成本及營業費用 § <u>12,878</u>	11,901	25,386	23,703

(十五)所得税

所得稅費用係以期中報導期間之稅前淨利乘以管理階層對於全年度預計有效稅率 之最佳估計衡量。

1.合併公司所得稅費用明細如下:

		109年	109年 108年 109年		108年	
		4月至6月	4月至6月	1月至6月	1月至6月	
當期所得稅費用						
當期產生	\$	20,800	20,516	38,446	35,572	
調整前期之當期						
所得税費用	_	(2,240)		(2,240)	<u> </u>	
		18,560	20,516	36,206	35,572	
遞延所得稅費用						
前期高低估	_	2,178		2,178		
所得税費用	\$_	20,738	20,516	38,384	35,572	

2.合併公司認列於其他綜合損益項下的所得稅費用(利益)明細如下:

	109年 4月至6月	108年 4月至6月	109年 1月至6月	108年 1月至6月
不重分類至損益之項目:				
透過其他綜合損益按				
公允價值衡量之權				
益工具投資未實現				
評價損益	\$ <u>9,714</u>	(1,745)	13,988	6,034
後續可能重分類至損益				
之項目:				
國外營運機構財務報				
表換算之兌換差額	\$ <u>(730</u> )	(393)	(1,312)	399
	\$ <u>8,984</u>	(2,138)	12,676	6,433

3.所得税核定情形

本公司及其他列入合併主體之中華民國境內子公司營利事業所得稅結算申報, 除本公司已奉稽徵機關核定至民國一〇六年度以外,其餘均已奉稽徵機關核定至民 國一〇七年度。

(十六)資本及其他權益

除下列所述外,合併公司於民國一〇九年及一〇八年一月一日至六月三十日間資本及其他權益無重大變動,相關資訊請參閱民國一〇八年度合併財務報告附註六(十七)。

1.股 本

民國一〇九年六月三十日、一〇八年十二月三十一日及六月三十日,本公司額 定股本總額均為1,800,000千元,每股面額10元,已發行股本均為1,372,818千元。所 有已發行股份之股款均已收取。

本公司民國一〇八年一月一日至六月三十日無擔保可轉換公司債轉換為普通股 為1,429千元,全數已辦妥變更登記。

2.資本公積

本公司資本公積餘額內容如下:

	1	109.6.30		108.6.30
發行股票溢價	\$	520,206	520,206	520,206
庫藏股票交易		56,498	56,498	54,332
其 他		1,241	1,241	1,241
	\$	<u>577,945</u>	<u> </u>	575,779

3.保留盈餘-盈餘分配及股利政策

依本公司民國一○八年六月二十七日修訂前章程規定,每年決算後如有盈餘,除依法繳納營利事業所得稅及彌補以往年度虧損外,應先就餘額提撥百分之 十法定盈餘公積及就當年度發生之股東權益減項金額提列特別盈餘公積後,其餘 提撥百分之三十以上作為股東股利,其中現金股利不得低於股利總數之百分之 十。但現金股利每股若低於0.1元則不予發放,改以股票股利發放。前項盈餘分配 若每股股息及紅利少於0.5元,則得免予分配。

依本公司民國一〇八年六月二十七日經股東會決議修訂後之章程規定,年度 總決算如有本期稅後淨利,應先彌補累積虧損,次提撥百分之十為法定盈餘公 積,但法定盈餘公積已達本公司實收資本額時,不在此限;另依法令或主管機關 規定提列或迴轉特別盈餘公積,如尚有盈餘,併同期初未分配盈餘,由董事會擬 具盈餘分配案,提請股東會決議分派之。

前項盈餘分配案應提撥百分之三十以上分配予股東,其中現金股利不得低於 股利總數百分之十。但現金股利每股若低於0.1元則不予發放,改以股票股利發 放。如有前一年度累積或當年度發生但當年度稅後盈餘不足提列之股東權益減 項,應自前一年度累積未分配盈餘提列相同數額之特別盈餘公積,並於提撥分派 前先行扣除。前項盈餘分配若每股股息少於0.5元,則得免予分配。

本公司分別於民國一〇九年五月二十九日及民國一〇八年六月二十七日經股 東常會決議民國一〇八年度及一〇七年度盈餘分配案,有關分派業主之股利如 下:

	108年度				107年度		
		率(元)	金	額	配股率(元)	金額	
分派予普通股業主之股利:							
現 金	\$	1.8	24	7,107	1.6		

4. 庫藏股

依證券交易法之規定,公司買回庫藏股份之數量比例,不得超過公司已發行股份總數百分之十;收買股份之總金額,不得逾公司保留盈餘加發行股份溢價及已實 現之資本公積之金額。

本公司持有之庫藏股票依證券交易法規定不得質押,於未轉讓前,不得享有股 東權利。

民國一〇九年六月三十日、一〇八年十二月三十一日及六月三十日,本公司子 公司山隆投資因持有本公司股票列為庫藏股之股數及金額如下:

	109.6.30		108.12.31		108.6.30	
	股數(千股) 金	額	股數(千股)	金額	股數(千股)	金額
山隆投資	<u>1,353</u> \$ <u>3</u>	1,863	1,353	31,863	1,353	31,863
公允價值	\$ <u>4</u>	<u>0,130</u>		40,401		40,671

本公司之子公司山隆投資民國一〇八年度獲配本公司配發現金股利為2,166千 元,帳列資本公積一庫藏股票交易項下。

### (十七)每股盈餘

合併公司基本每股盈餘及稀釋每股盈餘之計算如下:

	109年 4月至6月	108年 4月至6月	109年 1月至6月	108年 1月至6月
基本每股盈餘:	<u>.</u>			
歸屬於本公司普通股權				
益持有人之淨利	\$ <u>73,624</u>	66,065	137,115	118,449
普通股加權平均流通在				
外股數(千股)	135,928	135,927	135,928	135,864
基本每股盈餘(元)	\$ <u>0.54</u>	0.49	1.01	0.87

	109年 4月至6月	108年 4月至6月	109年 1月至6月	108年 1月至6月
稀釋每股盈餘:	-1/1 2 0/1	-11 - 01	1/1 2 0/1	
歸屬於本公司普通股權				
益持有人之淨利(調				
整稀釋性潛在普通股				
影響數後)	\$ 73,624	66,065	137,115	118,449
可轉換公司債之影響數		<u> </u>		11
	\$ <u>73,624</u>	66,065	137,115	<u>    118,460</u>
普通股加權平均流通在				
外股數(千股)	135,928	135,927	135,928	135,864
具稀釋作用之潛在普通				
股之影響(千股):				
可轉換公司債轉換之				
影響	-	2	-	64
員工股票酬勞之影響	253	250	454	484
普通股加權平均流通在				
外股數(千股)(調整				
稀釋性潛在普通股影				
響數後)	<u> </u>	<u> </u>	136,382	136,412
稀釋每股盈餘(元)	\$ <u>0.54</u>	0.49	1.01	0.87
<ul> <li>普通股加權平均流通在</li> <li>外股數(千股)</li> <li>具稀釋作用之潛在普通</li> <li>股之影響(千股):</li> <li>可轉換公司債轉換之</li> <li>影響</li> <li>員工股票酬勞之影響</li> <li>普通股加權平均流通在</li> <li>外股數(千股)(調整</li> <li>稀釋性潛在普通股影</li> <li>響數後)</li> </ul>	\$ <u>73,624</u> 135,928 - <u>253</u> <u>136,181</u>	<u>66,065</u> 135,927 2 250 <u>136,179</u>	<u>137,115</u> 135,928 <u>454</u> <u>136,382</u>	<u>    118,4</u> 135,8 <u>     4</u>

(十八)客户合約之收入

1.收入之細分

	109年4月至6月					
	博	至輸部門	加油站部門	所 有 其他部門	合計	
主要地區市場:						
臺 灣	\$	840,048	2,163,285	402,523	3,405,856	
中國大陸		14,851	-	-	14,851	
越 南		59,951			59,951	
	\$	<u>914,850</u>	2,163,285	402,523	3,480,658	

108年4月至6月					
運輸部門	加油站部門	所 有 其他部門	合計		
<u></u>	<u></u>		<u> </u>		
\$ 901,864	3,287,168	339,595	4,528,627		
51,247	24,724	-	75,971		
39,560		<u> </u>	39,560		
\$ <u>992,671</u>	3,311,892	339,595	4,644,158		
	109年1月	至6月			
	加油站	所有其他			
運輸部門	部 門	部 門	<u>合</u> 計		
¢ 1712011	1076 466	824 264	7 500 (41		
·	4,976,466	834,264	7,523,641		
-	-	-	34,592		
			115,782		
\$ <u>1,863,285</u>	<u>4,976,466</u>	834,264	7,674,015		
108年1月至6月					
	加油站	所有其他			
運輸部門	部 門	部 門	<u>合計</u>		
\$ 1,766,960	6,242,251	660,049	8,669,260		
96,716	49,427	-	146,143		
72,942			72,942		
\$ <u>1,936,618</u>	6,291,678	660,049	8,888,345		
	51,247         39,560         \$ 992,671         運輸部門         \$ 1,712,911         34,592         115,782         \$ 1,863,285         運輸部門         \$ 1,766,960         96,716         72,942	運輸部門       加油站部門         \$ 901,864       3,287,168         51,247       24,724         39,560       -         \$ 992,671       3,311,892         109年1月       加油站         運輸部門       部 門         \$ 1,712,911       4,976,466         34,592       -         115,782       -         \$ 1,863,285       4,976,466         34,592       -         115,782       -         \$ 1,766,960       6,242,251         96,716       49,427         72,942       -	運輸部門加油站部門所有運輸部門加油站部門其他部門\$901,864 $3,287,168$ $339,595$ $51,247$ $24,724$ - $39,560$ \$992,671 $3,311,892$ $339,595$ $109 \oplus 1 \Pi \oplus 6 \Pi$ $\Pi$ $\Pi$ $2 m ha is$ $M ha is$ $M fa Ja ha Ha$		

2.合約餘額

	1	.09.6.30	108.12.31	108.6.30	
應收票據及帳款	\$	835,184	921,700	957,742	
減:備抵損失		(3,310)	(3,310)	(3,109)	
	\$	831,874	918,390	954,633	
合約負債-預收貨款	\$	12,671	13,122	12,932	

應收帳款及其減損之揭露請詳附註六(四)。

合約負債之變動主要係源自合併公司移轉商品或勞務予客戶而滿足履約義務之 時點與客戶付款時點之差異。

(十九)員工及董事酬勞

依本公司民國一〇八年六月二十七日修訂後章程規定,本公司於扣除員工酬勞前 如有本期稅前利益,應提撥不低於1%為員工酬勞。但公司尚有累積虧損時,應預先保 留彌補數額。員工酬勞得以股票或現金為之,其發放對象得包括符合一定條件之控制 或從屬公司員工。員工酬勞之發放方式及比率,應由董事會以董事三分之二以上之出 席及出席董事過半數同意之決議行之,並報告股東會。經前項董事會決議以股票之方 式發給員工酬勞者,得同次決議以發行新股或收買自己之股份為之。

本公司民國一〇九年及一〇八年四月一日至六月三十日及一〇九年及一〇八年一 月一日至六月三十日員工酬勞估列金額分別為3,750千元、3,750千元、7,500千元及 7,500千元,董事酬勞估列金額皆為0千元,係以本公司各該段期間之稅前淨利扣除員 工及董事酬勞前之金額乘上本公司章程擬訂定之員工及董事酬勞分派成數為估計基 礎,並列報為該段期間之營業成本或營業費用。若次年度實際分派金額與估列數有差 異時,則依會計估計變動處理,並將該差異認列為次年度損益。

本公司民國一〇八年度及一〇七年度員工酬勞提列金額皆為15,000千元,董事酬 勞提列金額皆為0千元,與實際配發情形並無差異,相關資訊可至公開資訊觀測站查 詢。

(二十)金融工具

除下列所述外,合併公司因金融工具而暴露於信用風險無重大變動,相關資訊請 參閱民國一〇八年度合併財務報告附註六(廿一)。

1.信用風險

應收票據及應收帳款之信用風險暴險資訊請詳附註六(四)。其他按攤銷後成 本衡量之金融資產包括其他應收款,請詳附註六(五)。

上開其他應收款為信用風險低之金融資產,因此按十二個月預期信用損失金額衡量該期間之備抵損失(合併公司如何判定信用風險低之說明請詳民國一〇八年度合併財務報告附註四(七))。

民國一〇九年及一〇八年一月一日至六月三十日其他應收款之備抵損失變動如 下:

	109年	108年
	_1月至6月	1月至6月
期初餘額(即期末餘額)	\$ <u>13,100</u>	

2.流動性風險

下表為金融負債之合約到期日,不包含估計利息之影響。

			合 約			
		長面金額	現金流量	一年以內	<u>    1-2年       </u>	_2年以上
109年6月30日						
非衍生金融負債						
應付票據及帳款	\$	1,187,783	(1,187,783)	(1,187,783)	-	-
其他應付款		87,161	(87,161)	(87,161)	-	-
應付股利		247,107	(247,107)	(247,107)	-	-
租賃負債(流動及非流動)		1,322,680	(1,388,022)	(242,343)	(229,686)	(915,993)
長期擔保銀行借款 (含一年到期部分)		1,152,500	(1,152,500)	(78,375)	(733,404)	(340,721)
存入保證金	_	17,827	(17,827)	<u> </u>		(17,827)
	\$_	4,015,058	(4,080,400)	(1,842,769)	(963,090)	(1,274,541)
108年12月31日	_	_				
非衍生金融負債						
短期借款	\$	10,000	(10,000)	(10,000)	-	-
應付票據及帳款		1,541,549	(1,541,549)	(1,541,549)	-	-
其他應付款		105,838	(105,838)	(105,838)	-	-
租賃負債(流動及非流動)		1,297,364	(1,362,092)	(225,571)	(219,061)	(917,460)
長期擔保銀行借款						
(含一年到期部分)		1,215,000	(1,215,000)	(185,870)	(765,176)	(263,954)
存入保證金	_	18,336	(18,336)	<u> </u>		(18,336)
	\$_	4,188,087	(4,252,815)	(2,068,828)	(984,237)	(1,199,750)
108年6月30日						
非衍生金融負債						
短期借款	\$	15,000	(15,000)	(15,000)	-	-
應付票據及帳款		1,787,633	(1,787,633)	(1,787,633)	-	-
其他應付款		121,645	(121,645)	(121,645)	-	-
應付股利		219,651	(219,651)	(219,651)	-	-
租賃負債(流動及非流動)		1,308,789	(1,374,032)	(222,827)	(211,607)	(939,598)
長期擔保銀行借款 (含一年到期部分)		830,625	(830,625)	(150,481)	(426,077)	(254,067)
存入保證金	_	18,616	(18,616)			(18,616)
	\$	4,301,959	(4,367,202)	(2,517,237)	(637,684)	(1,212,281)

合併公司並不預期到期日分析之現金流量發生時點會顯著提早,或實際金額會 有顯著不同。

- 3.匯率風險
  - (1)匯率風險之暴險

合併公司暴露於重大外幣匯率風險之金融資產及負債如下:

			109.6.30			108.12.31			108.6.30	
	外	幣	匯率	台幣	外幣	匯率	台幣	外幣	匯率	台幣
金融資產										
貨幣性項目										
美金	\$ 5		金/台幣 19.630	169,602	3,568	美金/台幣 =29.98	106,969		美金/台幣 =31.06	274,508
非貨幣性項目										
人民幣	37		.民幣/台幣 1.191	158,447	53,300	人民幣/台幣 =4.305	229,457		人民幣/台幣 =4.521	257,875

(2)敏感性分析

合併公司之匯率風險主要來自於以外幣計價之現金及約當現金與透過其他綜 合損益按公允價值衡量之金融資產,於換算時產生外幣兌換差額。於民國一〇九 年及一〇八年六月三十日當新台幣相對於美金或人民幣貶值或升值5%,而其他所 有因素維持不變之情況下,民國一〇九年及一〇八年一月一日至六月三十日之稅 前淨利將分別增加或減少8,480千元及13,725千元;其他綜合損益將分別增加或減 少7,922千元及12,894千元。兩期分析係採用相同基礎。

由於合併公司功能性貨幣種類繁多,故採彙整方式揭露貨幣性項目之兌換損 益資訊,民國一〇九年及一〇八年一月一日至六月三十日之外幣兌換損益(含已 實現及未實現)分別如下:

	109年	108年	109年	108年
	4月至6月	4月至6月	1月至6月	1月至6月
外幣兌換(損)益	\$ <u>(2,911</u> )	<u> </u>	(2,313)	3,729

4.利率分析

合併公司之金融資產及金融負債利率暴險,於下表列示:

	109.6.30		108.12.31	108.6.30
變動利率工具(帳面金額):				
金融資產	\$	493,545	305,047	414,364
金融負債		-	10,000	15,000

下列敏感度分析係依非衍生工具於報導日之利率暴險而決定。對於浮動利率資 產及負債,其分析方式係假設報導日流通在外之資產及負債金額於整年度皆流通在 外。合併公司內部向主要管理階層報告利率時所使用之變動率為利率增加或減少一 碼,此亦代表管理階層對利率之合理可能變動範圍之評估。

報導日若利率增加或減少一碼,在所有其他變數維持不變之情況下,合併公司 民國一〇九年及一〇八年一月一日至六月三十日之稅前淨利將分別增加或減少617 千元及499千元,主要係因合併公司之活期存款及短期借款。

5.其他價格風險:

如報導日金融工具商品價格及權益價格變動(兩期分析係採用相同基礎,且假設 其他變動因素不變),對綜合損益項目之影響如下:

	109年1月	至6月	108年1月至6月			
報導日	其他綜合損		其他綜合損			
價格	益稅前金額	税前損益	益稅前金額	税前損益		
上漲5%	\$ <u>82,926</u>	<u> </u>	<u> </u>	<u> 10,114</u>		
下跌5%	\$ <u>(82,926</u> )	<u>(16,649</u> )	<u>(79,541</u> )	(10,114)		

6.公允價值資訊

(1)評價流程及公允價值層級

合併公司之會計政策及揭露包含採用公允價值衡量其金融資產及負債。合併 公司之管理階層負責進行獨立公允價值驗證,藉獨立來源資料使評價結果貼近市 場狀態、確認資料來源係獨立、可靠、與其他資源一致以及代表可執行價格,並 定期校準評價模型、更新評價模型所需輸入值及資料及其他任何必要之公允價值 調整,以確保評價結果係屬合理。

合併公司於衡量其資產和負債時,儘可能使用市場可觀察之輸入值。公允價 值之等級係以評價技術使用之輸入值為依據歸類如下:

- 第一級:相同資產或負債於活絡市場之公開報價(未經調整)。
- 第二級:除包含於第一級之公開報價外,資產之輸入參數係直接(即價格)或 間接(即由價格推導而得)可觀察。

第三級:資產或負債之輸入參數非基於可觀察之市場資料(非可觀察參數)。

(2)金融工具之種類及公允價值

合併公司金融資產及金融負債之帳面金額及公允價值(包括公允價值等級資訊,但非按公允價值衡量金融工具之帳面金額為公允價值之合理近似值者及租賃 負債,依規定無須揭露公允價值資訊)列示如下:

			109.6.30		
			公允任	價值	
	帳面金額	第一級	第二級	第三級	合計
透過損益按公允價值衡量之					
金融資產					
強制透過損益按公允價值衡					
量之非衍生金融資產	\$ <u>332,975</u>	-	332,975	-	332,975
透過其他綜合損益按公允價值					
衡量之金融資產					
國內上市(櫃)股票	1,359,551	1,359,551	-	-	1,359,551
按公允價值衡量之無公開報					
價權益工具	298,961	-	-	298,961	298,961
小計	1,658,512				

			109.6.30		
			公允付		
	<u>帳面金額</u>		第二級	第三級	_合計_
按攤銷後成本衡量之金融資產	((0.71)				
現金及約當現金	662,713	-	-	-	-
應收票據及帳款	536,829	-	-	-	-
應收票據及帳款—關係人	295,045	-	-	-	-
其他金融資產-流動	73,790	-	-	-	-
存出保證金(帳列其他非流 動資產)	204,741	-	-	_	-
小計	1,773,118				
	\$_3,764,605				
按攤銷後成本衡量之金融負債					
應付票據及應付帳款	\$ 1,187,783	-	-	-	-
其他應付款	87,161	-	-	-	-
應付股利	247,107	-	-	-	-
租賃負債(流動及非流動)	1,322,680	-	-	-	-
長期借款(含一年內到期部分)	1,152,500	-	-	-	-
存入保證金	17,827	-	-	-	-
	\$ <u>4,015,058</u>				
			108.12.31		
			公允		
	框工公弦	59 _ 11	猫一加	ダーム	~ 싶
透過損益按公允價值衡量之 金融資產	<u> 帳面金額</u>				<u>合_計</u>
	• ● ● ● ● ● ● ● ● ● ● ● ● ● ● ● ● ● ● ●	<u>第一級</u> 333,220	<u>第二級</u> 337,396	 	<u>合計</u> 670,616
<b>金融資產</b> 強制透過損益按公允價值衡				 	
金融資產 強制透過損益按公允價值衡 量之非衍生金融資產 透過其他綜合損益按公允價值				 - -	
金融資產 強制透過損益按公允價值衡 量之非衍生金融資產 透過其他綜合損益按公允價值 衡量之金融資產	\$ <u>670,616</u>	333,220		<u>第三級</u> - - 369,971	670,616
<ul> <li>金融資產</li> <li>強制透過損益按公允價值衡量之非衍生金融資產</li> <li>透過其他綜合損益按公允價值衡量之金融資產</li> <li>國內上市(櫃)股票</li> <li>按公允價值衡量之無公開報</li> </ul>	\$ <u>670,616</u> 1,126,151	333,220		-	670,616
<ul> <li>金融資產</li> <li>強制透過損益按公允價值衡量之非衍生金融資產</li> <li>透過其他綜合損益按公允價值</li> <li>衡量之金融資產</li> <li>國內上市(櫃)股票</li> <li>按公允價值衡量之無公開報</li> <li>價權益工具</li> </ul>	\$ <u>670,616</u> 1,126,151 <u>369,971</u>	333,220		-	670,616
<ul> <li>金融資產</li> <li>強制透過損益按公允價值衡量之非衍生金融資產</li> <li>透過其他綜合損益按公允價值衡量之金融資產</li> <li>國內上市(櫃)股票</li> <li>按公允價值衡量之無公開報 價權益工具</li> <li>小 計</li> </ul>	\$ <u>670,616</u> 1,126,151 <u>369,971</u>	333,220		-	670,616
金融資產 強制透過損益按公允價值衡 量之非衍生金融資產 透過其他綜合損益按公允價值 衡量之金融資產 國內上市(櫃)股票 按公允價值衡量之無公開報 價權益工具 小 計 按攤銷後成本衡量之金融資產 現金及約當現金	\$ <u>670,616</u> 1,126,151 <u>369,971</u> <u>1,496,122</u> 490,459	333,220		-	670,616
金融資產 強制透過損益按公允價值衡 量之非衍生金融資產 透過其他綜合損益按公允價值 衡量之金融資產 國內上市(櫃)股票 按公允價值衡量之無公開報 價權益工具 小 計 按攤銷後成本衡量之金融資產 現金及約當現金 應收票據及帳款	\$ <u>670,616</u> 1,126,151 <u>369,971</u> <u>1,496,122</u> 490,459 576,799	333,220		-	670,616
金融資產 強制透過損益按公允價值衡 量之非衍生金融資產 透過其他綜合損益按公允價值 衡量之金融資產 國內上市(櫃)股票 按公允價值衡量之無公開報 價權益工具 小 計 按攤銷後成本衡量之金融資產 現金及約當現金 應收票據及帳款 應收票據及帳款-關係人	\$ <u>670,616</u> 1,126,151 <u>369,971</u> <u>1,496,122</u> 490,459 576,799 341,591	333,220		-	670,616
<ul> <li>金融資產</li> <li>強制透過損益按公允價值衡量之非衍生金融資產</li> <li>透過其他綜合損益按公允價值 衡量之金融資產</li> <li>國內上市(櫃)股票</li> <li>按公允價值衡量之無公開報 價權益工具</li> <li>小 計</li> <li>按攤銷後成本衡量之金融資產</li> <li>現金及約當現金</li> <li>應收票據及帳款</li> <li>應收票據及帳款</li> <li>應收票據及帳款</li> <li>關係人</li> <li>其他金融資產-流動</li> </ul>	\$ <u>670,616</u> 1,126,151 <u>369,971</u> <u>1,496,122</u> 490,459 576,799	333,220		-	670,616
<ul> <li>金融資產</li> <li>強制透過損益按公允價值衡量之非衍生金融資產</li> <li>透過其他綜合損益按公允價值</li> <li>衡量之金融資產</li> <li>國內上市(櫃)股票</li> <li>按公允價值衡量之無公開報 價權益工具</li> <li>小 計</li> <li>按攤銷後成本衡量之金融資產</li> <li>現金及約當現金</li> <li>應收票據及帳款</li> <li>應收票據及帳款</li> <li>關係人</li> <li>其他金融資產-流動</li> <li>存出保證金(帳列其他非流動資產)</li> </ul>	\$ <u>670,616</u> 1,126,151 <u>369,971</u> <u>1,496,122</u> 490,459 576,799 341,591 56,379 <u>201,850</u>	333,220		-	670,616
金融資產 強制透過損益按公允價值衡 量之非衍生金融資產 透過其他綜合損益按公允價值 衡量之金融資產 國內上市(櫃)股票 按公允價值衡量之無公開報 價權益工具 小 計 按攤銷後成本衡量之金融資產 現金及約當現金 應收票據及帳款 應收票據及帳款 應收票據及帳款-關係人 其他金融資產-流動 存出保證金(帳列其他非流	\$ <u>670,616</u> 1,126,151 <u>369,971</u> <u>1,496,122</u> 490,459 576,799 341,591 56,379	333,220		-	670,616

			108.12.31		
	栀二人奶	第一級	<u>公允</u> 第二級	<u>買值</u> 第三級	 合 計
按攤銷後成本衡量之金融負債	<u> 帳面金額</u>	<u></u>			
短期借款	\$ 10,000	-	_	-	-
應付票據及應付帳款	1,541,549	_	_	_	-
其他應付款	105,838				
		-	-	-	-
租賃負債(流動及非流動)	1,297,364	-	-	-	-
長期借款(含一年內到期部分)		-	-	-	-
存入保證金	18,336	-	-	-	-
	\$ <u>4,188,087</u>				
			108.6.30		
			公允付	實值	
	帳面金額	第一級	第二級	第三級	<u> </u>
透過損益按公允價值衡量之					
<b>金融資產</b> 強制透過損益按公允價值衡					
油剂透週損益按公九俱值偶 量之非衍生金融資產	\$202,272	20,088	182,184	-	202,27
透過其他綜合損益按公允價值	¢ <u></u>	_0,000			
衡量之金融資產					
國內上市(櫃)股票	1,178,666	1,178,666	-	-	1,178,66
按公允價值衡量之無公開報					
價權益工具	412,152	-	-	412,152	412,15
小計	1,590,818				
按攤銷後成本衡量之金融資產					
現金及約當現金	824,995	-	-	-	-
應收票據及帳款	645,128	-	-	-	-
應收票據及帳款-關係人	309,505	-	-	-	-
其他金融資產-流動	87,747	-	-	-	-
存出保證金(帳列其他非流	196 091				
動資產)	186,981	-	-	-	-
小計	2,054,356				
论做做出十分导力人动名德	\$ <u>3,847,446</u>				
按攤銷後成本衡量之金融負債 短期借款	\$ 15,000				
短期借款 應付票據及應付帳款	1,787,633	_	-	-	-
應刊示脲及應刊帐款 其他應付款	1,787,033	-	-	-	-
兵 他 應 付 股 利	219,651	-	-	-	-
NG TY AX 4T	1,308,789	-	-	-	-
和 售 刍 佶 ( 流 動 及 非 流 動 )		-	—	-	-
租賃負債(流動及非流動) 長期供款(令一年內到期部分)		-	-	-	-
租賃負債(流動及非流動) 長期借款(含一年內到期部分) 存入保證金		-	-	-	-

(3)非按公允價值衡量金融工具之公允價值評價技術

合併公司估計非按公允價值衡量之工具所使用之方法及假設如下:

無活絡市場債務商品投資及按攤銷後成本衡量之金融負債:若有成交或造市 者之報價資料者,則以最近成交價格及報價資料作為評估公允價值之基礎。若無 市場價值可供參考時,則採用評價方法估計。採用評價方法所使用之估計及假設 為現金流量之折現值估計公允價值。

(4)按公允價值衡量金融工具之公允價值評價技術

A.非衍生金融工具

金融工具如有活絡市場公開報價時,則以活絡市場之公開報價為公允價 值。主要交易所及經判斷為熱門券之中央政府債券櫃台買賣中心公告之市價, 皆屬上市(櫃)權益工具及有活絡市場公開報價之債務工具公允價值之基礎。

若能及時且經常自交易所、經紀商、承銷商、產業公會、訂價服務機構或 主管機關取得金融工具之公開報價,且該價格代表實際且經常發生之公平市場 交易者,則該金融工具有活絡市場公開報價。如上述條件並未達成,則該市場 視為不活絡。一般而言,買賣價差甚大、買賣價差顯著增加或交易量甚少,皆 為不活絡市場之指標。

除有活絡市場之金融工具外,其餘金融工具之公允價值係以評價技術或參 考交易對手報價取得。透過評價技術所取得之公允價值可參照其他實質上條件 及特性相似之金融工具之現時公允價值、現金流量折現法或以其他評價技術, 包括以報導日可取得之市場資訊運用模型計算而得。

合併公司持有之金融工具屬無活絡市場者為無公開報價之權益工具,其使 用市場可比公司法估算公允價值者,以可比上市(櫃)公司之市場報價所推導之 股價營收乘數及股價淨值乘數為基礎衡量,該估計數已調整該權益證券缺乏市 場流通性之折價影響;另,使用現金流量折現模型估算公允價值者,其主要假 設為藉由將被投資者之預期未來現金流量,按反映貨幣時間價值與投資風險之 報酬率予以折現後衡量,該估計數已調整該權益證券缺乏市場流通性之折價影 響。

合併公司持有之結構性存款公允價值係採用公開報價以外之可觀察價格計 價,其所使用之估計與假設係參考金融機構之報價資訊。

(5)合併公司於民國一〇九年及一〇八年一月一日至六月三十日之金融資產及負債並 無任何公允價值等級移轉之情形。

(6)第三等級之變動明細表

	益按 	其他綜合損 公允價值衡 金融資產 公開報價 權益工具
民國109年1月1日	\$	369,971
總利益或損失		
認列於其他綜合損益		(4,130)
減資退回股款	<u></u>	(66,880)
民國109年6月30日	\$	<b>298,961</b>
民國108年1月1日	\$	409,684
總利益或損失		
認列於其他綜合損益		2,468
民國108年6月30日	\$	412,152

上述總利益或損失,係列報於「透過其他綜合損益按公允價值衡量之金融資 產未實現評價利益(損失)」,其中與民國一〇九年及一〇八年六月三十日仍持有 之資產及負債相關者如下:

	109年	108年	109年	108年
	4月至6月	4月至6月	1月至6月	1月至6月
總利益或損失				
認列於其他綜合損益				
(列報於「透過其他				
綜合損益按公允價				
值衡量之金融資產				
未實現評價利益(損				
失〕」)	6 (1,465)	(3,366)	(4,130)	2,468
7) 壬十丁可蛔宛龄》 估( 笙	二笙(4) ) ) 八台	一個估衡导力导生	一咨曰	

(7)重大不可觀察輸入值(第三等級)之公允價值衡量之量化資訊

合併公司公允價值衡量歸類為第三等級者包括透過其他綜合損益按公允價值 衡量金融資產-權益證券投資。

合併公司公允價值歸類為第三等級之無活絡市場之權益工具投資具有複數重 大不可觀察輸入值,因彼此獨立,故不存在相互關聯性。

重大不可觀察輸入值之量化資訊列表如下:

重大不可觀察

		重大不可	輸入值與公允
項目	評價技術	觀察輸入值	價值關係
透過其他綜合損	可類比上市上櫃	•缺乏市場流通性折價	・缺乏市場流通性
益按公允價值衡	公司法	(109.6.30、108.12.31及	折價愈高,公允
量之金融資產—		108.6.30分別為	價值愈低
無活絡市場之權		29.22%~30% • 29.22%	
益工具投資		及16.34%~32.54%)	
11	//	·市價營收比(108.6.30為	·乘數愈高,公允
		0.55)	價值愈高
//	//	· 市價淨值比	//
		(109.6.30、108.12.31及	
		108.6.30分別為	
		0.68~0.87、0.87及	
		0.74~2.74)	
//	現金流量折現法	·缺乏市場流通性折價	·缺乏市場流通性
		(109.06.30及108.12.31	折價越高,公允
		分別為	價值越低
		14.82%~19.23%及	
		14.82%~23.02%)	
//	//	·營收成長率(109.06.30	• 長期營收成長率
		及108.12.31均為	愈高,公允價值
		2‰~6%)	愈高
//	//	• 加權平均資金成本	• 加權平均成本越
		(109.06.30及108.12.31	高,公允價值越
		分別為8.07%~9.16%	低
		及8.05%~9.16%)	
//	淨資產價值法	• 淨資產價值	・不適用

(8)對第三等級之公允價值衡量,公允價值對合理可能替代假設之敏感度分析 合併公司對金融工具之公允價值衡量係屬合理,惟若使用不同之評價模型或 評價參數可能導致評價之結果不同。針對分類為第三等級之金融工具,若評價參 數變動,則對本期損益或其他綜合損益之影響如下:

		向上或下		公允價值變 其他綜台	
		變動	7	肓利變動	不利變動
民國109年6月30日					
透過其他綜合損益按公允價值	缺乏市場流通	5%	\$	4,398	(4,395)
衡量之金融資產	性折價				
//	市價/淨值比	5%	\$	8,383	(8,381)
//	營收成長率	1%	\$	539	(362)
//	加權平均資金	1%	\$ <u> </u>	10,474	(7,640)
	成本				
民國108年12月31日					
透過其他綜合損益按公允價值	缺乏市場流通	5%	\$	4,153	(4,631)
衡量之金融資產	性折價				
//	市價/淨值比	5%	\$	524	(521)
//	營收成長率	1%	\$ <u></u>	1,980	(2,044)
11	加權平均資金	1%	\$	179,143	(66,506)
	成本				<u> </u>
民國108年6月30日					
透過其他綜合損益按公允價值	缺乏市場流通	5%	\$	4,994	(5,265)
衡量之金融資產	性折價				
11	市價/營收比	5%	<b>\$</b>	6,308	(6,056)
//	市價/淨值比	5%	<u>\$</u>	11,892	(11,867)

合併公司有利及不利變動係指公允價值之波動,而公允價值係根據不同程度 之不可觀察之投入參數,以評價技術計算而得。若金融工具之公允價值受一個以 上輸入值之所影響,上表僅反應單一輸入值變動所產生之影響,並不將輸入值間 之相關性及變異性納入考慮。

(廿一)財務風險管理

合併公司財務風險管理目標及政策與民國一○八年度合併財務報告附註六(廿二) 所揭露者無重大變動。

(廿二)資本管理

合併公司資本管理目標、政策及程序與民國一〇八年度合併財務報告所揭露者一 致;另作為資本管理之項目之彙總量化資料與民國一〇八年度合併財務報告所揭露者 亦無重大變動。相關資訊請參閱民國一〇八年度合併財務報告附註六(廿三)。

(廿三)非現金交易之投資及籌資活動

合併公司於民國一○九年及一○八年一月一日至六月三十日非現金交易之投資及 籌資活動如下:

1.可轉換公司債轉換為普通股,請詳附註六(十二)及六(十六)。

2.以租賃方式取得使用權資產,請詳附註六(九)及六(十三)。

- 3.不動產、廠房及設備及使用權資產重分類至待出售非流動資產等非現金交易之投資活動,請詳附註六(七)、六(八)及六(九)說明。
- 4.來自籌資活動之負債之調節如下表:

				非現金之變動	
		109.1.1	現金流量	他	109.6.30
長期借款	\$	1,215,000	(62,500)	-	1,152,500
短期借款		10,000	(10,000)	-	-
存入保證金		18,336	(509)	-	17,827
租賃負債	_	1,297,364	(113,605)	138,921	1,322,680
來自籌資活動之負債總額	\$_	2,540,700	(186,614)	138,921	2,493,007
				非現金之變動	
		108.1.1	現金流量	<u>非現金之變動</u> 其 他	108.6.30
長期借款	\$	<b>108.1.1</b> 742,500	<u>現金流量</u> 88,125		<u>108.6.30</u> 830,625
長期借款 短期借款	\$				
	\$	742,500	88,125		830,625
短期借款	\$	742,500 100,000	88,125 (85,000)		830,625 15,000

### 七、關係人交易

(一)關係人名稱及關係

於本合併財務報告之涵蓋期間內與合併公司有交易之關係人如下:

關係人名稱	與合併公司之關係
正隆股份有限公司(正隆)	該公司為本公司之法人董事
山發營造股份有限公司	該公司為本公司之法人董事
山發物業股份有限公司	該公司母公司為本公司之法人董事
正太科技股份有限公司	該公司董事長與正隆董事長同一人
科隆工業股份有限公司	該公司董事長與本公司董事長同一人
上海中隆紙業有限公司	該公司最終母公司為本公司之法人董事
上海中豪紙品加工有限公司	該公司最終母公司為本公司之法人董事
蘇州正隆紙業有限公司	該公司最終母公司為本公司之法人董事
山富紙業(昆山)有限公司	該公司最終母公司為本公司之法人董事
隆富紙品加工(昆山)有限公司	該公司最終母公司為本公司之法人董事
正隆(廣東)紙業有限公司	該公司最終母公司為本公司之法人董事
東莞市銘隆紙業有限公司	該公司最終母公司為本公司之法人董事
漳州正隆紙業有限公司	該公司最終母公司為本公司之法人董事
青島中隆紙業有限公司	該公司最終母公司為本公司之法人董事
成都正隆包裝製品有限公司	該公司最終母公司為本公司之法人董事

	與合併公司之關係
重慶正隆紙業有限公司	該公司最終母公司為本公司之法人董事
Cheng Loong (Hangzhou) Investment	該公司最終母公司為本公司之法人董事
Co.,Ltd	
河南正隆包裝製品有限公司	該公司最終母公司為本公司之法人董事
薩摩亞商眾銘國際有限公司台灣分	該公司最終母公司為本公司之法人董事
公司	
Chung Ming International Limited	該公司最終母公司為本公司之法人董事
Cheng Loong Binh Duong Container	該公司最終母公司為本公司之法人董事
Co., Ltd.	
Vina Tawana Container Co., Ltd.	該公司最終母公司為本公司之法人董事
Cheng Loong Long An Container	該公司最終母公司為本公司之法人董事
Co., Ltd.	
Cheng Loong Binh Duong Paper Co.,	該公司最終母公司為本公司之法人董事
Ltd.	
林財源先生	本公司之經理人

### (二)與關係人間之重大交易事項

1.營業收入

合併公司對關係人之重大銷售金額如下:

		銷	貨	
	109年	108年	109年	108年
	4月至6月	4月至6月	1月至6月	1月至6月
其他關係人	\$ <u>447,011</u>	481,393	912,404	940,261

合併公司銷售予關係人之價格及其他交易條件與一般客戶並無顯著不同。

### 2.應收關係人款項

合併公司應收關係人款項明細如下:

	關係人類別	 109.6.30	108.12.31	108.6.30
應收帳款	其他關係人			
	一正隆	\$ 225,449	270,009	237,584
應收帳款	其他關係人	69,596	71,582	71,921
其他應收款(帳	其他關係人			
列其他金融				
資產一流動)		 423	346	4,934
		\$ 295,468	341,937	314,439

3. 財產交易

(1)取得不動產、廠房及設備

合併公司委託其他關係人施作租賃土地之土木工程,於民國一〇九年及一〇 八年四月一日至六月三十日及一〇九年及一〇八年一月一日至六月三十日因該交 易發生之成本及費用分別為3,734千元、16,811千元、4,481千元及44,895千元,帳 列不動產、廠房及設備項下。

#### (2)處分運輸設備

合併公司出售予關係人之運輸設備之處分價款及其未結清餘額如下:

						其他應收款	
	109年	108年	109年	108年			
	4月至6月	4月至6月	1月至6月	1月至6月	109.6.30	108.12.31	108.6.30
其他關係人	\$ <u>238</u>	-	238		250		

民國一〇九年及一〇八年四月一日至六月三十日及一〇九年及一〇八年一月 一日至六月三十日產生之處分損失分別為12千元、0千元、12千元及0千元。

4.租賃

合併公司向正隆及其他關係人承租辦公處所及土地,參考鄰近地區租金行情簽 訂數份租賃合約,其相關明細如下:

		阻賃負債餘額		利息費用							
				109年	108年	109年	108年				
	109.6.30	108.12.31	108.6.30	4月~6月	4月~6月	1~6月	1~6月				
正 隆	\$ 303,720	327,500	351,888	1,053	1,217	2,145	2,474				
其他關係人	164	187	210			1	1				
	\$ <u>303,884</u>	327,687	352,098	1,053	1,217	2,146	2,475				

### 5.與關係人成本及費用支出

合併公司與關係人因交易發生之成本及費用明細彙總如下:

		109年	108年	109年	108年
帳列項目	關係人類別	4月至6月	4月至6月	1月至6月	1月至6月
<u>帳列項目</u> 營業成本及					
營業費用	其他關係人	\$ <u>11,732</u>	5,345	18,549	12,118

#### 6.應付關係人款項

合併公司應付關係人款項明細如下:

帳列項目	關係人類別	1(	09.6.30	108.12.31	108.6.30
應付帳款	其他關係人	\$	7,278	2,525	7,942
其他應付款	其他關係人		331	9,538	110
		<b>\$</b>	7,609	12,063	8,052

(三)主要管理階層人員交易

主要管理階層人員報酬包括:

		109年	108年	109年	108年
	4)	月至6月	4月至6月	1月至6月	1月至6月
短期員工福利	\$	11,238	11,480	22,461	22,960
退職後福利		237	147	395	293
	\$	11,475	11,627	22,856	23,253

### 八、質押之資產

合併公司提供抵質押擔保之資產帳面價值明細如下:

資產名稱	抵質押擔保標的		109.6.30	108.12.31	108.6.30
不動產、廠房及設備 -土地	銀行長期借款	\$	90,562	90,562	90,562
不動產、廠房及設備 -房屋及建築物	//		16,720	17,796	18,889
存出保證金(定存單)	履約保證金		70,662	71,876	57,232
		\$_	177,944	180,234	166,683

九、重大或有負債及未認列之合約承諾

截至民國一〇九年六月三十日、一〇八年十二月三十一日及六月三十日止,合併公司 基於營運需要已簽訂尚未支付之加油站工程款分別為0千元、1,568千元及10,066千元。

十、重大之災害損失:無。

#### 十一、重大之期後事項

- (一)因應合併公司業務發展,本公司於民國一○九年八月十一日經董事會決議,擬向關係 人一正隆股份有限公司購入新北市板橋區不動產,作為辦公室之用,預計購買價款為 173,400千元。
- (二)本公司於民國一〇九年八月十一日經董事會決議,擬轉投資成立山隆汽車股份有限公司,投資金額為36,000千元,主要從事汽車修理及汽車銷售之經濟活動。

### 十二、其 他

(一)員工福利及折舊費用功能別彙總如下:

功能別	10	9年4月至6)	月	1(	)8年4月至6	月
性質別	屬於營業 成 本 者	屬於營業 費 用 者	合 計	屬於營業 成 本 者	屬於營業 費 用 者	合計
員工福利費用						
薪資費用	114,850	178,144	292,994	112,815	171,847	284,662
勞健保費用	9,965	15,747	25,712	10,160	16,207	26,367
退休金費用	5,824	8,458	14,282	5,558	8,121	13,679
其他員工福利費用	661	5,116	5,777	691	6,395	7,086
折舊費用	59,369	63,460	122,829	58,190	57,535	115,725
難銷費用	-	-	-	-	-	-

功能別	1(	)9年1月至6月		10	18年1月至6月	
性質別	屬於營業 成 本 者	屬於營業 費 用 者	合 計	屬於營業 成 本 者	屬於營業 費 用 者	合 計
員工福利費用						
薪資費用	225,828	364,850	590,678	220,229	350,743	570,972
勞健保費用	20,051	34,376	54,427	20,735	34,910	55,645
退休金費用	11,595	16,599	28,194	11,151	16,109	27,260
其他員工福利費用	1,287	10,835	12,122	1,311	12,104	13,415
折舊費用	119,231	124,919	244,150	115,697	114,689	230,386
<b>攤銷費用</b>	-	-	-	-	-	-

(二)營運之季節性:

合併公司之營運不受季節性或週期性因素之重大影響。

十三、附註揭露事項

(一)重大交易事項相關資訊

民國一〇九年一月一日至六月三十日合併公司依證券發行人財務報告編製準則之 規定,應再揭露之重大交易事項相關資訊如下:

1.資金貸與他人:無。

2.為他人背書保證:無。

	有價證券	與有價證券	帳	列		期		末	
持有之公司	種類及名稱	發行人之關係	科	目	股數/單位	帳面金額	持股比率	公允價值	備註
	股票:								_
本公司	正隆(股)公司	該公司係本公司 法人董事	透過其他綜 公允價值衡 資產—非流	量之金融	19,376	451,464	1.75%	451,464	
11	正太科技等股票	-	1	,	-	102,807	-	102,807	
						554,271		554,271	
	股票:								
山隆投資	正隆(股)公司股票	-	透過其他綜 公允價值衡 資產—非流	量之金融	31,819	741,375	2.87%	741,375	
"	山隆通運(股)公司 股票	母公司		,	1,353	40,130	0.99%	40,130	註]
"	正隆投資(股)公司 股票	-	1	,	1,200	37,140	9.23%	37,140	
Л	悦隆(股)公司股票	-	1	1	27	567	0.95%	567	
	股票:								
山隆船務報關	正隆(股)公司股票	-	透過其他結 公允價值忀 資產—非流	<b>j量之金融</b>	7,155	166,712	0.65%	166,712	
han-Loong nternational	Chung Loong Paper Holdings Limited	-	1	,	3,349	158,447	5.00%	158,447	
上海山通	結構性存款	-	透過損益按 衡量之金融 動		_	332,975 (RMB79,450千 元)	-%	332,975	

3. 期末持有有價證券情形(不包含投資子公司、關聯企業及合資權益部分):

單位:千股

註1: 左列交易於編製合併財務報告時業已沖銷。

4.累積買進或賣出同一有價證券之金額達新台幣三億元或實收資本額百分之二十以 上:無。

5.取得不動產之金額達新台幣三億元或實收資本額百分之二十以上:無。

6.處分不動產之金額達新台幣三億元或實收資本額百分之二十以上:無。

7.與關係人進、銷貨之金額達新台幣一億元或實收資本額百分之二十以上者:

				交易	青形			一般交易不同 8及原因	應收(付)票	攮、帳款	
進(銷)貨 之公司	交易對象 名 稱	關係	進(銷)貨	金額	佔總進 (銷) 貨 之比率	授信 期間	單價	授信期間	餘額	佔總應收 (付)票據、 帳款之比率	備註
本公司		本公司係該公司 法人董事	運費及油品 收入	686,115	9.46 %		與一般客户 無顯著差異	無顯著不同	應收帳款 222,056	32.93%	

### 8.應收關係人款項達新台幣一億元或實收資本額百分之二十以上:

帳列	<b>帳列應收款項</b> 交易對象		<u> </u>	應收關係人 款項餘額 调蘸率		逾期應收關係人款項		關係人款項	應收關係人款項	提列備抵		
之	公	司	名	稱	關係	款項餘額	週轉率	金	額	處理方式	期後收回金額	損失金額
本公	司		正隆		本公司係該公司法人董事	222,056	5.66		-		應收帳款 115.046	-
											115,040	

註:係截至民國一〇九年八月三日之資料。

9.從事衍生性商品交易:無。

10.母子公司間業務關係及重要交易往來情形:無。

(二)轉投資事業相關資訊:

合併公司之轉投資事業資訊如下(不包含大陸被投資公司):

單位:千股

投資公司	被投資公司		主要營	原始投	資金額	期	末持	有	被投資公司	本期認列之	
名稱	名稱	所在地區	業項目	本期期末 (註1)	去年年底 (註1)	股數	比率	帳面金額 (註1)	本期(損)益 (註2)	投資(損) 益(註2)	備註
本公司	山隆投資	新北市	一般投資業務	400,000	400,000	40,000	100.00%	794,454	(16)	(16)	子公司 (註3)
"	山隆船務報關	基隆市	受託辦理進出口 貨物報關業務	131,000	131,000	13,100	100.00%	306,614	16,604	16,604	"
"	Shan-Loong International	英屬維京群島	一般投資業務	297,693 (USD10,047	297,693 (USD10,047	10,047	100.00%	<u> </u>	2,780	2,780	"
				千元)	千元)						
								1,664,065		19,368	
Shan-Loong International		薩摩亞	一般投資業務	24,326 (USD821 千元)	24,326 (USD821 千元)	821	100.00%	219,544		已由其母公司 認列投資損益	孫公司 (註3)
"	Loong De Investment Co., Ltd. (Loong De)	"	"	30,223 (USD1,020 千元)	30,223 (USD1,020 千元)	1,020	100.00%	32,974	3,898	"	"
Long De	Shan-Loong Logistics Co., Ltd.	越南	國際集裝箱、運 輸、國內貨運化 辦	30,223 (USD1,020 千元)	30,223 (USD1,020 千元)	-	51.00%	34,470	7,643	"	"

註1:新台幣金額係依財務報導日之期末匯率換算。 註2:新台幣金額係依財務報導日之平均匯率換算。

註3:上述交易於編製合併財務報告時業已沖銷。

(三)大陸投資資訊:

1.轉投資大陸地區之事業相關資訊:

大陸被投資	主要營業	實收	投資	本期期初自 台灣匯出累	本期 题 收回投		本期期末自 台灣匯出累	本公司直接 或間接投資		本期認列 投資(損)	期末投资 帳面價值	截至本期 止已匯回
公司名稱	項目	資本額	方式	積投資金額	匯出	收回 (註5)	積投資金額	之持股比例	益(註6)	益(註6)	(註5)	投资收益
上海中隆紙業 有限公司(上 海中隆)	瓦楞芯紙、裱面牛皮紙板	-	註]	171,321 (USD5,782 千元)	-	-	171,321 (USD5,782 千元)		(註4)	(註4)	-	-
	道路普通貨物運輸、國際集裝箱 運輸、國內貨運代理及倉儲服務	20,955 (RMB5,000 千元) (註7)		41,662 (USD812 千元及 RMB4,200 千元)	-	-	41,662 (USD812千元 及RMB4,200 千元)		2,453	1,470	220,987	-
隆富紙品加工 (昆山)有限公 司	瓦楞紙板、瓦楞紙箱、紙容器	296,300 (USD10,000 千元)	<i>a.</i> 1	33,037 (USD1,115 千元)	-	-	33,037 (USD1,115 千元)		(註4)	(註4)	(註4)	-
	高檔紙板、紙箱、彩盒、包裝裝 溝印刷品印刷	918,530 (USD31,000 千元)		25,156 (USD849 千元)	-	-	25,156 (USD849 千元)		(註4)	(註4)	(註4)	-
	高檔紙板、紙箱、彩盆、紙托 盤、紙漿模塑及紙製品	378,671 (USD12,780 千元)		18,904 (USD638 千元)	-	-	18,904 (USD638 千元)		(註4)	(註4)	(註4)	-
青島中隆紙業 有限公司	高檔紙板、紙 箱及紙製品	88,890 (USD3,000 千元)	0.1. 1	4,445 (USD150 (千元)	-	-	4,445 (USD150 千元)		(註4)	(註4)	(註4)	-
	高檔瓦楞紙板、瓦楞紙箱、紙棧 板及各顯紙製加工產品	296,300 (USD10,000 千元)		14,845 (USD501 千元)	-	-	14,845 (USD501 千元)		(註4)	(註4)	(註4)	-

大陸被投資	主要營業	實收		本期期初自 台灣匯出累	本期匯出或 收回投資金額			本公司直接 或間接投資		本期認列 投資(損)	期末投资 帐面价值	截至本期 止已匯回
公司名稱	項目	資本額	方式	積投資金額	匯出	收回 (註5)	積投資金額	之持股比例	益(註6)	益(註6)	(註5)	投資收益
蘇州正隆紙業 有限公司	高檔紙板及其紙品	548,155 (USD18,500 千元)		5,185 (USD175 千元)	-	-	5,185 (USD175 千元)	1	(註4)	(註4)	(註4)	-
有限公司	高檔瓦楞紙板、瓦楞紙箱、彩 盒、紙棧板、紙塑產品及各類紙 製加工產品	400,005 (USD13,500 千元)		5,007 (USD169 千元)	-	-	5,007 (USD169 千元)	1	(註4)	(註4)	(註4)	-
成都正隆包裝 製品有限公司	高檔瓦楞紙板、瓦楞紙箱、紙棧 板及紙製產品	119,883 (USD4,046 千元)		3,704 (USD125 千元)	-	-	3,704 (USD125 千元)	1	(註4)	(註4)	(註4)	-
河南包裝製品 有限公司	包裝紙板、紙質包裝製品	296,004 (USD9,990 千元)		12,415 (USD419 千元)	-	-	12,415 (USD419 千元)		(114)	(註4)	(註4)	-

2.轉投資大陸地區限額:

本期期末累計自台灣匯出 赴大陸地區投資金額	經濟部投審會核准 投資金額	依經濟部投審會規定 赴大陸地區投資限額
335,681	335,681	2,472,775
(USD10,735千元及	(USD10,735千元及	
RMB4,200千元)	RMB4,200千元)	

註1:透過第三地區投資設立公司再轉投資大陸。

註2:本表相關新台幣數字係依財務報導日之匯率換算。

註3:上海山通投資損益之認列係根據台灣母公司簽證會計師核閱之財務報表。其餘被投資公司係非採用權益法的投資,本期未認列損益。

註4:係透過Chung Loong Paper Holdings Limited轉投資大陸公司。

註5:新台幣金額係依財務報導日之期末匯率換算。

註6:新台幣金額係依財務報導日之平均匯率換算。

註7:上海山通於民國一〇七年度辦理減資RMB32,000千元,Shan-Loong International 收到減資款RMB19,200千元,已向投審會申請核備,截至報導日止,該資金尚未匯回台灣。

3.重大交易事項:無。

(四)主要股東資訊:

單位:股

主要股東名稱	股份	持有股數	持股比例
正隆股份有限公司		12,690,010	9.24 %
中國信託受山隆通運員工持股綜合信託專戶		9,131,660	6.65 %
成貫投資股份有限公司		8,739,000	6.36 %
山發股份有限公司		8,367,944	6.09 %

十四、部門資訊

合併公司營運部門資訊及調節如下:

	109年4月至6月							
			所有	調節	· · ·			
	運輸部門	加油站部門	其他部門	_及銷除	合計			
收入:								
來自外部客戶收入	\$ 914,850	2,163,285	402,523	-	3,480,658			
部門間收入		37,104	26,696	(63,800)	u			
收入總計	\$ <u>914,850</u>	2,200,389	429,219	(63,800)	3,480,658			
部門損益	\$ <u>60,962</u>	48,489	11,035	(23,197)	97,289			
		1	08年4月至6月	4月至6月				
			所有	調 節				
	運輸部門	加油站部門	其他部門	及銷除	_合計_			
收 入: 來自外部客戶收入	\$ 992,671	3,311,892	339,595	_	4,644,158			
部門間收入	-	90,763	21,368	(112,131)	-			
收入總計	\$ 992,671		360,963	(112,131)	4,644,158			
部門(損)益	\$57,716		7,253	(28,432)	88,263			
	109年1月至6月							
			所有	調 節				
	_運輸部門_	加油站部門	其他部門	及銷除	合計			
收入:								
來自外部客戶收入	\$ 1,863,285	4,976,466	834,264	-	7,674,015			
部門間收入	-	96,939	51,498	(148,437)	-			
收入總計	\$ <u>1,863,285</u>	5,073,405	<u></u>	<u>(148,437)</u> =	7,674,015			
部門(損)益	\$ <u>118,692</u>	80,763	20,724	<u>(39,952</u> ) =	180,227			
	108年1月至6月							
			所有	調節				
14	運輸部門	加油站部門	其他部門	及銷除	<u> </u>			
收 入: 來自外部客戶收入	\$ 1,936,618	6,291,678	660,049	_	8,888,345			
部門間收入	-	<u>181,663</u>	43,428	(225,091)	-			
收入總計	\$	<u> </u>	703,477	<u>(225,091</u> ) <u>(225,091</u> )	8,888,345			
部門(損)益	\$ <u>114,373</u>	97,379	11,865	(66,331)	157,286			